

VIGO statistikk til SSB/Udir

Opplæring i skole



Brukerveiledning 2023

11. august 2023

INNHOLDSFORTEGNELSE

INNHOLDSFORTEGNELSE	2
INNLEDNING	4
FORUTSETNINGER	6
GENERELLET VEDR KONTROLLER	6
SKOLEADMINISTRATIVE SYSTEM	6
FAGSTATUS OG ELEVSTATUS	7
FAGSTATUS	7
REGLER FOR BEREGNING AV ELEVSTATUS I VIGO (AJOUR 25.04.2018)	8
ELEVSTATUS	9
FULLFØRTKODE	11
KURSPROSENT	11
RETTSTYPE	12
DUBLETTER	12
BEVIS HELT UTEN FAG	12
FIKTIVE OG UGYLDIGE FØDSELSNUMMER	13
ELEVER MED AVBRUDD I LØPET AV SKOLEÅRET	13
ELEVER MED ENKELTVEDTAK OM SPESIALUNDERVISNING	13
NORSKE UTVEKSLINGSELEVER I UTLANDET	14
ELEVER PÅ UNGDOMSTRINNET SOM TAR FAG PÅ VIDEREgåENDE	14
GYLDIGE AOLOV-KODER	14
LÆRLINGER/LÆREKANDIDATER SOM FÅR OPPLÆRING PÅ ALTERNATIV VG3 I SKOLE.	15
STATISTIKK SSB-RESULTAT	16
HVA SKAL VÆRE MED PÅ FILEN?	16
HVILKE OPPLYSNINGER SKAL RAPPORTERES TIL SSB?	16
KONTROLLER FØR LEVERING AV SSB-RESULTAT	19
DUBLETTKONTROLL	27
STATISTIKK SSB-RESULTATFAG	28
HVA SKAL VÆRE MED PÅ FILEN?	28
HVILKE OPPLYSNINGER SKAL RAPPORTERES TIL SSB?	28
KONTROLLER FØR LEVERING AV SSB-RESULTATFAG	30
TILBAKEMELDINGER FRA SSB OG UDIR PÅ ”SSB-RESULTAT OG SSB-RESULTATFAG”	42
STATISTIKK SSB-ELEV	43
HVA SKAL VÆRE MED PÅ FILEN?	43

HVILKE OPPLYSNINGER SKAL RAPPORTERES TIL SSB? _____	43
KONTROLLER FØR LEVERING AV SSB-ELEV _____	45
DUBLETTKONTROLL _____	50

STATISTIKK SSB-ELEV FAG **51**

HVA SKAL MED PÅ FILEN? _____	51
HVILKE OPPLYSNINGER SKAL RAPPORTERES TIL SSB? _____	51
KONTROLLER FØR LEVERING AV SSB-ELEV FAG _____	52

TILBAKEMELDINGER FRA SSB PÅ "SSB-ELEV" OG «SSB-ELEV FAG» **54**

RAPPORTERING AV VOKSNE **55**

KONTROLL AV KOMPETANSEBEVIS 5A022 **56**

INNLEDNING

Fylkeskommunene leverer hvert år opplysninger til Statistisk sentralbyrå (SSB) og Utdanningsdirektoratet (Udir) om virksomheten innenfor videregående opplæring. Før levering må data som ligger i VIGO Sentralbase kontrolleres og klargjøres i den enkelte fylkeskommune.

Data som leveres blir brukt i mange sammenhenger i SSB. De viktigste anvendelsesområdene er til KOSTRA (**K**ommune, **S**tat-**R**apportering) og i statistikk over befolkningens høyeste utdanning. Rapporteringen er også karakterstatistikk og elevers fagvalg for videregående opplæring som går til Utdanningsdirektoratet.

Du finner resultatet av din rapportering på disse nettstedene:

1. [Kostra](#)
2. [Statistikkbanken](#)
3. [Statistikk Udir](#)

SSB vasker også data mot Nasjonal vitnemålsdatabase (NVB) for å få påfyll av fullførtekode B. De som ligger i NVB og har fått vitnemål vil bli betraktet som elev som har fullført videregående opplæring.

På bakgrunn av ovennevnte er det viktig med god kvalitet på de data som leverer til SSB/Udir. Rapporteringen til SSB/Udir er også en glimrende anledning til å rydde opp i egne data.

Denne brukerveiledningen handler om å rydde opp i VIGO før rapportering til SSB/Udir. Den handler videre om at vi bør kontrollere egen data også ellers i året.

Frister for fylkene:

16. juli 2023

Frist for 1. levering (foreløpig) av **ssbResultat** og **ssbResultatfag** for skoleåret 2022-2023.

IST laster opp data til Udir 17. juli.

19. juli 2023

Vigo IKS får tilbakemelding fra Udir på innsendt ssbResultat og ssbResultatfag, 1. levering.

I første halvdel av august legges filene ut på fylket sitt område på ftp-serveren.

24. september 2023

Frist for endelig levering av **ssbResultat** og **ssbResultatfag** for skoleåret 2022-2023.

Husk å kjøre oppdatering av rett (5A019 Oppdatere rett) senest 22. september.

IST laster opp data til Udir 25. september.

24. oktober 2023

Frist for 1. levering av **ssbElev** og **ssbElevfag** per. 01. oktober for skoleåret 2023-2024.

Husk å kjøre oppdatering av rett (5A019 Oppdatere rett) senest 24. november.

IST laster opp data til Udir 25. oktober.

26. oktober 2023

Vigo IKS får tilbakemelding fra Udir på innsendt ssbElev og ssbElevfag per 01.10.2023, 1. levering.

27. oktober legges filene på fylket sitt område på ftp-serveren.

07. november 2023

Frist for endelig levering av **ssbElev** og **ssbElevfag** per 1. oktober for skoleåret 2023-2024.

IST laster opp data til Udir 08. november.

Vi viser for øvrig til utfyllende informasjonen:

- Grensesnitt mellom VIGO og UDIR-SSB (Versjon 23.1.0 av 31. mars 2023) finner dere på [IST sin nettside](#).
- Grensesnitt mellom VIGO og de skoleadministrative systemene (Versjon 1.3.8.0 av 02. februar2023) finner dere på [IST sin nettside](#).
- [Registreringshåndboken](#) som ligger på Udir sin nettside.
- Brukerhåndbøkene for Visma InSchool (ViS) og IST administrasjon (Everyday) finner dere på [vigiks.no](#) - [her](#).

Lykke til med et viktig arbeid!!

Bergen, 11. august 2023
Vigo IKS

FORUTSETNINGER

Før levering av statistikk til SSB/Udir må noen forutsetninger være oppfylt:

- Elever/privatister/voksne som har gjennomført forrige skoleår (2022-2023) skal være overført fra de skoleadministrative systemene til VIGO.
- Årets søkere må være overført fra Søker til Elev (5 Systemansvar => Rapporter => 5A001 Oppdater elev fra søker).
- Elever og voksne og hvilke fag den enkelte elev har undervisning i, per 01. oktober 2023, må være overført til VIGO fra de skoleadministrative systemene.
- Elever i private og statlige skoler (både forrige skoleår og inneværende skoleår) skal være på plass i elevdelen av VIGO. Disse skolene importeres samlet til VIGO Sentralbasen, og fylkene ser «sine» elever.

GENERELLET VEDR KONTROLLER

Før IST skal overføre data til Udir må fylkene foreta nødvendige kontroller. Dette gjelder kvaliteten på dataene på fylkets egne skoler.

For å kontrollere elevkurslinjene benyttes gridden i 4S003 Elevkurs (tabell) – Elevkurs for elever i eget fylke (skrivebeskyttet). Selve rettingen må gjøres på elevkurslinjen eller kompetansebeviset i 4S001 Elever.

For å kontrollere fagene benyttes gridden i 4S007 Karakterlinjer på egne skoler (tabell) – Selve rettingen må gjøres på kompetansebeviset i 4S001 Elever.

Fylkene kontrollerer **alle** elever som går på **sine** skoler uavhengig av hvilket fylke eleven er hjemmehørende i.

I tilfeller hvor eleven har flere aktive elevkurs (dubletter) eller fag (dubletter) kan vi komme i situasjoner hvor eleven har hatt opplæring på skoler i forskjellige fylker (og evt. en privatskole). Her bør det være en dialog mellom fylkene (og evt. privatskolen) dersom det er tvil om hvor eleven virkelig går. Elever ved de privat videregående skolene kan forekomme med fullførte koder=X og elevstatus=X. Disse skal ikke fylkene gjøre noe med. Dette vil bli rettet opp av de private videregående skolene i forkant av endelig statistikkinnlevering.

SKOLEADMINISTRATIVE SYSTEM

Med skoleadministrative system mener vi Visma InSchool (ViS) som benyttes for de ordinære videregående skolene. I tillegg benytter de private videregående skolene også IST administrasjon (Everyday) og iSkole (Barman Hanssen).

Grensesnitt mellom VIGO og de skoleadministrative systemene finner dere på [IST sin nettside](#).

FAGSTATUS OG ELEVSTATUS

VIGO og SSB/Udir er avhengige av to variabler. Det er Fagstatus og Elevstatus (egentlig status til elevkurslinjen). Disse to variablene, og sammenhengen mellom dem, er beskrevet her.

Utfyllende informasjon finnes i registreringshåndboken under variablene [Fagstatus](#) og [Elevstatus](#) og i brukerhåndbøkene for aktuelt skoleadministrativt system som dere finner på [vigoiks](#).

FAGSTATUS

Fagstatus er en kode for undervisningen og/eller grunnlaget for karakteren.

Den gir informasjon om hvordan det enkelte faget er gjennomført eller evt. ikke gjennomført.

Fagstatus blir satt i de skoleadministrative systemene og blir eksportert til VIGO. VIGO vil knytte fagstatus til det enkelte fag på kompetansebeviset.

Fagstatus er en viktig variabel på ssbResultatfag og ssbElevfag. Elevstatus beregnes ut fra fagstatusene som er på kompetansebeviset.

Fagstatus	
<i>Kode</i>	<i>Tekst</i>
E	Elev Gjelder elev som deltar i undervisningen eller er tatt inn som elev ved skolen. Eleven følger ordinær læreplan og skal ha alle timene og skal gis halvårsvurdering 2 eller standpunktkarakter. Det skal føres fravær for eleven.
A	Spesialundervisning Gjelder elev med enkeltvedtak om spesialundervisning og individuell opplæringsplan (i det aktuelle faget) etter opplæringslova § 5-1 og forskrift til opplæringslova § 3-20, andre ledd .
F	Fritatt Gjelder elev som er fritatt for opplæring i det aktuelle faget etter forskrift til opplæringslova § 1-11 og § 1-12 eller privatist/voksen som er fritatt i det aktuelle faget etter forskrift til opplæringslova § 1-13 . Eleven/privatisten/kandidaten (voksen) vil kunne få kompetansebevis/vitnemål for hele programområdet dersom vedkommende tar programområdets øvrige fag.
G	Godkjent fag fra tidligere Gjelder elev som har fått godkjent det aktuelle faget etter forskrift til opplæringslova §1-16 . Eleven vil kunne få kompetansebevis/vitnemål for hele programområdet dersom vedkommende tar programområdets øvrige fag.
M	Fagopplæring i skole Gjelder elev som tar fag på et opplæringstilbud som er fagopplæring i skole.
N	Nettundervisning Gjelder elev som helt eller delvis får opplæringen i faget over internett i stedet for i undervisningsgrupper ved en skole.
U	Utenlandsk utvekslingselev i Norge. Gjelder utenlandsk elev som går i videregående skoler i Norge.
P	Privatist Er ikke elev i det aktuelle faget, men har tatt eksamen som privatist.
R	Realkompetansevurdert Gjelder kandidater som ikke har hatt opplæring, men er blitt vurdert på bakgrunn av en realkompetansevurdering i hele faget etter bestemmelsene i forskrift til opplæringslov § 4-11 .

V	Voksen Gjelder deltaker som får opplæring i faget på skolen og følger opplæring spesielt organisert for voksne (inkl. nettundervisning spesielt organisert for voksne).
O	Oppdragsundervisning Gjelder elev som får opplæring i faget på skolen på oppdrag fra en annen institusjon.
S	Avbrutt opplæring i faget Gjelder elev som avbryter opplæringen i løpet av skoleåret.

Fagstatus er en viktig variabel på **ssbResultatfag** og **ssbElevfag**.

Fagstatus er definert for hvert enkelt fag og inngår i individrapportering av fag på ssbResultatfag og ssbElevfag.

REGLER FOR BEREKNING AV ELEVSTATUS I VIGO (AJOUR 25.04.2018)

Elevstatus beregnes i VIGO ut fra den fagstatus som er overført fra de skoleadministrative systemene. Denne vises på elevkurslinjen i kolonne «E-stat b».

Hvis		Elevstatus
1	Hvis elevkursets avbruddsdato er utfylt	S
2	Hvis manuell elevstatus er utfylt	Manuell elevstatus
3	Hvis elevkursets kurs er på nivå 0	E
4	Hvis elevkurset er markert som voksen-elevkurs	V
5	Hvis skolenr er xx000 og kurset er Reform 94	L
6	Hvis skolenr er xx000 og kurset er Kunnskapsløftet og kurskategori er --, G-, G1, G2 eller V-	L
7	Hvis skolenr er xx000 og kurset er Kunnskapsløftet og kurskategori er I-, K-, K1 eller K2	K
8	Hvis skolenr er xx000	X
9	Hvis skolenr er ulik xx000 og kurstype er L og kurskategori er H-, F-, F1 eller F2	M
10	Hvis skolenr er 24499 (uspesifisert videregående skole)	I
11	Hvis elevkurset ikke har karakterlinjer	X
12	Hvis elevkurset inneholder minst 1 karakterlinje med fagstatus A og uten avbrudd og uten karakterer	A
13	Hvis elevkurset inneholder minst 1 karakterlinje med IOP-fagkode uten avbrudd	A
14	Hvis elevkurset inneholder minst 1 karakterlinje med fagstatus A og karakter IV og fagmerknad FAM05	A
15	Hvis elevkurset inneholder minst 1 karakterlinje med fagstatus A og (karakter ulik IV eller utfylt fagmerknad ulik FAM05)	E
16	Hvis elevkurset kun inneholder fagstatus E	E
17	Hvis elevkurset kun inneholder fagstatus F	E
18	Hvis elevkurset kun inneholder fagstatus G	E
19	Hvis elevkurset kun inneholder fagstatus N	E
20	Hvis elevkurset kun inneholder fagstatus A	A
21	Hvis elevkurset kun inneholder fagstatus U	U
22	Hvis elevkurset kun inneholder fagstatus P	P

23	Hvis elevkurset kun inneholder fagstatus V	V
24	Hvis elevkurset kun inneholder fagstatus R	V
25	Hvis elevkurset kun inneholder fagstatus O	O
26	Hvis elevkurset kun inneholder fagstatus M	M
27	Hvis elevkurset kun inneholder fagstatus S	S
28	Hvis elevkurset kun inneholder fagstatus H	H *1
29	Hvis elevkurset kun inneholder fagstatus I	I *1
30	Hvis elevkurset kun inneholder fagstatus F og G og P	P
31	Hvis elevkurset kun inneholder fagstatus S og F og G	S
32	Hvis elevkurset kun inneholder fagstatus S og P	P
33	Hvis elevkurset kun inneholder fagstatus S og F og G og P	P

Se bort fra fagstatusene S, F, G og P i resten av beregningen.

34	Hvis resten av elevkurset inneholder minst 1 fagstatus M	M
35	Hvis resten av elevkurset inneholder minst 1 fagstatus A	A
36	Hvis resten av elevkurset inneholder minst 1 fagstatus V	V
37	Hvis resten av elevkurset inneholder minst 1 fagstatus R	V
38	Hvis resten av elevkurset inneholder minst 1 fagstatus E	E
39	Hvis resten av elevkurset inneholder minst 1 fagstatus N	E
40	Hvis resten av elevkurset inneholder minst 1 fagstatus U	U
41	Hvis resten av elevkurset inneholder minst 1 fagstatus O	O
42	Hvis resten av elevkurset inneholder minst 1 fagstatus H	H *1
43	Hvis resten av elevkurset inneholder minst 1 fagstatus I	I *1
Ellers		X

Merknader:

*1 Fagstatusene H og I er gått ut, men det ligger «gamle» forekomster i basen. De må derfor fortsatt behandles.

Dokumentet «Regler for beregning av elevstatus i VIGO» finner dere [IST sin nettside](#).

ELEVSTATUS

Elevstatus er en viktig variabel på ssbResultat og ssbElev. Elevstatus beregnes ut fra fagstatusene som er på kompetansebeviset.

Elevstatus				
Kode	Tekst	VIGO	ssb Resultat	ssbElev
E	Elev Gjelder elev som har fagstatus = E i alle fag eller en kombinasjon av fagstatus = E, F, G, N, O og P, og følger undervisning i et programområde med planlagt full kompetanse. Gjelder også elev som er tatt inn til programområder over 2 år og elever med fagstatus A i ett eller flere fag, og som ved skoleårets slutt får tallkarakter og/eller IV og FAM-kode ulik FAM05 **).	E	E	E
A	Spesialundervisning Gjelder elev med enkeltvedtak om spesialundervisning og individuell opplæringsplan etter opplæringslova § 5-1 og forskrift til opplæringslova § 3-20, tredje ledd og som ved skoleårets slutt har ett eller flere fag med karakteren IV og FAM05 **).	A eller E **)	A eller E **)	A eller E **)
D	Deltidselev Gjelder elev som bare tar noen fag uten at det er ment å skulle føre til et helt programområde på normert tid. (Private videregående skoler må markere om en elev er deltidselev).	E	E	E

U	Utenlandsk utvekslingselev i Norge. Gjelder utenlandsk elev som går i videregående skoler i Norge.	U (regnes som elev)	U (regnes som elev)	U (regnes som elev)
I	Norsk utvekslingselev i utlandet. Gjelder norsk elev som går på en skole i utlandet der undervisningstilbudet ikke er organisert i regi av fylkeskommunen.	I	I	I
M	Fagopplæring i skole Gjelder lærling/lærekandidat som får fagopplæring i skole.	M	M	M
P	Privatist Gjelder person som tar alle fag, som vedkommende tar i et programområde, som privatist (har bare fagstatus = P).	P	P	P
V	Voksne Gjelder kandidat som i minst ett fag deltar i opplæring spesielt organisert for voksne (har fagstatus = V) eller har fagstatus = R (er realkompetansevurdert eller fritatt i minst ett fag etter forskrift til opplæringsloven § 1-13).	V	V	V
O	Oppdragsundervisning Gjelder person som tar alle fag, som vedkommende tar i et programområde, som oppdragsundervisning (fagstatus = O).	O	O	O
S	Avbrutt hele programområdet	S	S	S ⁱ

Merknader:

**) Elever med fagstatus A i minimum ett fag vil få beregnet elevstatus = A før det er satt karakterer. Ved skoleårets slutt vil elever med fagstatus A som har tallkarakter og/eller IV + FAM-kode ulik FAM05 i alle fag få endret sin elevstatus fra A (spesialundervisning) til E (elev).

I VIGO er variabelen elevstatus tilknyttet elevkurstabellen, men den betraktes likevel som egenskap ved personen.

Her vises et eksempel på sammenhengen mellom elevstatus og fagstatus:

En elev har fagstatus F eller P i to fag et skoleår, innenfor programområdet eleven er elev på. Omfanget av disse to fagene målt i årstimer inngår **ikke** i kursprosenten i uttrekket til ssbElev pr. 1. oktober. Neste vår inkluderes resultatet indirekte, dvs. bestått i fagene med status F eller P, når elevens programområde rapporteres med resultater fra skoleåret.

Elevkurslinjer som skal eksporteres til SSB/Udir **må** ha en elevstatus forskjellig fra X. Det er derfor viktig å kontrollere de elevkurslinjene som har fått beregnet en elevstatus = X. Elevkurslinjer med elevstatus X vil ikke ha fag på kompetansebeviset.

Elevstatus kan også settes manuelt i kolonne «E-stat-m», men dette er **ikke** å anbefale. Det bør istedenfor undersøkes med aktuell skole hvorfor eleven ikke har fått tildelt fag. «E-stat-m» vil alltid overstyre «E-stat-b». Dvs blir det lagt inn manuell elevstatus f.eks. til levering av ssbElev om høsten, og det ved 1. termin eller skoleårets slutt kommer inn fag, vil det være koden som er satt i «E-stat-m» som gjelder selv om fagstatus på fagene tilsier at det skulle være en annen elevstatus. I et slikt tilfelle må «E-stat-m» blankes ut.

Elevstatus rapporteres til SSB/Udir på filene **ssbResultat** og **ssbElev**. Alle elevstatuser rapporteres til SSB/Udir.

FULLFØRTKODE

Fullførtkoden er en viktig variabel på ssbResultat.

Fullførtkoden blir overført fra de skoleadministrative systemene. Koden viser hvordan programområdet er gjennomført for eleven. Koden vises på kompetansebeviset (Fullførtkode) og på elevkurslinjen i kolonnen «Fullf kode».

Fylket må sørge for at skolene registrerer fullførtkode på **alle** sine elever før overføring ved skoleårets slutt.

For nærmere informasjon om definisjoner og setting av fullførtkode se [registreringshåndboken](#) og i brukerhåndbøkene for aktuelt skoleadministrativt system som dere finner på [vigoiks](#). Her finner dere også en oversikt over regler for registrering av fullførtkoder.

KURSPROSENT

Kursprosenten er en viktig variabel på ssbElev.

VIGO vil på bakgrunn av importerte fag og den fagstatus som er satt på faget regne ut kursprosentene til eleven. Kursprosenten blir automatisk beregnet ut fra årstimene på programområdet og de normerte timene for programområdet. Viser på elevkurslinjen i kolonne «K%b».

Lav kursprosent kan forekomme hvis det mangler fag på eleven. Dersom elever med ordinære programområde har en lav kursprosent, må dette kontrolleres. Det kan være fagene ikke er blitt eksportert fra det skoleadministrative systemet. Det kan også være eleven er registrert med fag, men faget mangler elevtimer. Gjelder fag som **må** ha utfyllt årstimetall i feltet Elevtimer. Se registreringshåndboken under variabel [Elevtimer](#).

Kursprosenten kan også registreres manuelt i kolonne «K%m», men dette er ikke å anbefale. Registrert kursprosent må tas bort dersom det legges inn fag som fører til en annen beregnet kursprosent.

Antall årstimer på programområdet:

Beregnes automatisk som sum av de normerte årstimene på fagene når fagene overføres fra de skoleadministrative systemene. Viser på elevkurslinjen i kolonne «Årstimer».

Normerte årstimer kan finnes på:

- for fagene - 5A017 Fag
- for programområdene - 5A012 Programområde

Følgende fagstatus er med i beregning av kursprosentene: E, A, N, U, V, O og i tillegg S dersom eleven slutter etter rettsdato satt i VIGO (5S001).

Fag med fagstatus = F, G, P, R og S (ved slutt før forbruk av rett) skal **ikke** være med i kursprosenten.

Informasjon om beregning av kursprosent finner dere i dokumentet *Beregning av kursprosent på elevkurset* som dere finner på [IST sin nettside](#).

RETTSTYPE

Rettstype er en viktig variabel på ssbResultat og ssbElev

Rapporten **5A019 Oppdatere rett** bør kjøres med jevne mellomrom. 5A019 **må** kjøres før IST leverer filer til SSB/Udir.

Rettstype kontrolleres på elevkurslinjen i kolonne «Rt b».

Dersom rettstypen er feil skal den fortrinnsvis korrigeres ved å endre de opplysningene som danner grunnlaget for rettstypen.

Deretter er det viktig å klikke på kalkulatoren i **4S001** (eller kjøre **5A019 – Oppdater rett**).

Rettstypen kan også settes manuelt i feltet «Rt m», men dette bør unngås da dette vil forhindre at evt. senere endringer av grunnlaget for rettstypen får effekt.

De viktigste komponentene i grunnlaget for rettstypen er:

- kvoter for rett og frist
- avgangsår fra grunnskolen
- kommunenr

Informasjon om rettsberegningen finner dere i dokumentet *Beregning av rett* som dere finner på [IST sin nettside](#).

DUBLETTER

Filene kan inneholde dubletter dersom eleven faktisk har resultater fra to eller flere programområder, eller er elev på samme programområde på to eller flere skoler innenfor samme skoleår. Det er viktig å kontrollere om disse dublettene er reelle, eller om eleven er registrert på to forskjellige programområdekoder som egentlig er uttrykk for samme programområde (eks STREA2---- og STSSA2----). Det kan også være at eleven er registrert på samme programområde på to forskjellige skoler fordi den ene skolen har glemt å melde eleven sluttet.

Det kan også forekomme dubletter på fag. Eleven har to eller flere kompetansebevis med samme fagkode innenfor samme skoleår.

BEVIS HELT UTEN FAG

Kompetansebevis helt uten fag kan være dubletter hvor eleven har et annet kompetansebevis som inneholder de aktuelle fagene. I slike tilfeller må det vurderes om det er et kompetansebevis som skal slettes, eller om eleven skal registreres som sluttet. Husk da å legge på riktig avbruddsdato og avbruddsårsak. Kompetansebevis hvor eleven har elevstatus = S og med en avbruddsdato skal ikke slettes.

Det kan også være elever som har elevstatus = A og fullførkode = A og hvor elevene ikke har fag. Her bør det legges inn aktuelt IOP-fag om eleven ikke har hatt opplæring på fag med offentlig fagkode. Husk å legge på elevtimer på IOP-faget og riktig fagstatus.

En siste mulighet er at fagene ikke er overført fra skolen.

FIKTIVE OG UGYLDIGE FØDSELSNUMMER

Elever med fiktive og ugyldige fødselsnummer er markert med farge i 2S001 og 4S001. Feltet «Fnr» er markert gult for fiktive fødselsnummer og rødt for ugyldige.

Fylkene må følge regelen om oppretting av fiktive fødselsnummer:

Fødselsdag + 4 i første posisjon

Personnummer:

+ 2 siffer (99, 98 osv)

+ 1 siffer for kjønn (partall=jente, oddetall=gutt)

+ Fylkesnummer (ledende null)

For eksempel gutt fra Rogaland født 2. mai 1985

Fiktivt fødselsnummer: 42058599111

Se nærmere informasjon i [Registreringshåndboken](#).

Elever med fiktivt eller ugyldig fødselsnummer kan i tillegg ha et gyldig fødselsnummer. Dette kan føre til at eleven blir en dublett i VIGO. Det bør derfor lages gode rutiner i hvert fylke på hvordan disse skal fanges opp og endres både i VIGO og det skoleadministrative systemet.

Elever med F-nr, D-nr, fiktivt fnr og ugyldig fnr blir alle med på filene til SSB/Udir.

ELEVER MED AVBRUDD I LØPET AV SKOLEÅRET

Elever som, i løpet av skoleåret, har sluttet på hele programområdet (dvs alle fag) skal være registrert slik:

Fagstatus S på alle fag

Avbruddsdato på fagene

Elevstatus = S på kompetansebeviset og elevkurslinjen

Utfylt avbruddsdato på elevkurslinjen

Utfylt avbruddsårsak på elevkurslinjen

Fullførtkode = S på kompetansebeviset og elevkurslinjen

Disse skal i hovedsak ikke ha karakter i halvårsvurdering 2, standpunkt og evt. eksamen.

Elever som, i løpet av skoleåret, slutter i enkeltfag skal være registrert slik:

Fagstatus S på aktuelt fag

Avbruddsdato på aktuelt fag

Det er viktig med riktig føring her i forhold til filene ssbResultat og ssbResultatfag.

ELEVER MED ENKELTVEDTAK OM SPESIALUNDERVISNING

Regler for registrering av spesialundervisning finner dere i [registreringshåndboken](#) og i brukerhåndboken for aktuelt skoleadministrativt system som dere finner på [vigoiks.no](#) - [her](#).

I registreringshåndboken er spesialundervisning omtalt under disse variablene:

- [Programområde](#)
- [Fagstatus](#)
- [Elevstatus](#)
- [Elevtimer](#)
- [Spesialundervisning](#)
- [Fullførtkode](#) (gjelder ssbResultat)

I rapporteringen er det **kun** tillatt å benytte offentlige fagkoder (for fag som følger fastsatte læreplaner) eller IOP-fagkodene (IOP1000, IOP2000, IOP3000, IOP4000 og IOP5000). Husk at IOP-fagene **må** ha påført elevtimer på faget.

Elever med programområdekategori HT og elevstatus/fullførtkode ulik A.

Dersom eleven har alle fag i programområdet og det er satt tallkarakterer i alle fag bør det vurderes om eleven skal kodes om til en ordinær programområdekode. Det må videre kontrolleres om det kan være satt feil fagstatus på fagene. Elever med vedtak om spesialundervisning skal ha fagstatus A selv om de får tallkarakter.

Elever med programområdekategori ulik HT/HR/HM og elevstatus/fullførtkode = A.

Elever på programområder med programområdekategori ulik HT/HR/HM (HR gjelder steinerskoler og HM gjelder montessoriskoler) og hvor elevstatus og/eller fullførtkode er lik A. Det må vurderes om fullførtkoden og/eller elevstatus er feil.

Dersom eleven har IOP-fagkode på programområdet eller fag med IV og FAM05 bør eleven kodes om til en programområdekode for spesialundervisning (kategori H- eller HT).

Elever med elevstatus og/eller fullførtkode lik A og hvor den andre er ulik A og S.

Kompetansebevis med elevstatus eller fullførtkode lik A og hvor den andre variabelen er ulik A må kontrolleres. Her må det gjøres en vurdering på hvilken variabel som er feil.

NORSKE UTVEKSLINGSELEVER I UTLANDET

Disse elevene registreres inn på skolenummer 24499 på aktuelt programområde. Det legges inn manuell elevstatus I, manuell kursprosent = 100 og fullførtkode B dersom året i utlandet er fullført og bestått.

ELEVER PÅ UNGDOMSTRINNET SOM TAR FAG PÅ VIDEREGÅENDE

Elever som tar fellesfag på videregående når de går i grunnskolen **skal** registreres på programområdekode GSGSK0VG-- og med de fagene det gis opplæring i. Fagene skal ha fagstatus **E** og elevkurset ha fullførtkode **H**.

GYLDIGE AOLOV-KODER

Det er **kun** tillatt å benytte følgende programområdene innen AOLOV.....:

- fire koder for minoritetsspråklige elever (AOLOV0J---, AOLOV0J-GR, AOLOV0J-NM og AOLOV0J-NO)
- fire koder for alternativ opplæring APO/SAK (AOLOV1T---, AOLOV2T---, AOLOV3T--- og AOLOV4T---)

Det er laget egne [fagkoder](#) for elever i forberedende kurs (innføringskurs) for minoritetsspråklige og som ikke får opplæring i fag med offentlig fagkode..

Elever på AOLOV0-kurs (forberedende tilbud/innføringstilbud for minoritetsspråklige) skal følge registreringsreglene som er gitt i brukerhåndbøkene (se under variablene programområde, fagkoder, fagstatus, elevstatus, elevtimer, karaktertermin, FAM-kode, VMM-kode, fullførtkode bevistype, fravær, orden/adferd og karakterer og andre vurderingsuttrykk).

Disse skal **ikke** registreres med fagstatus A (fører til at elevstatus blir ulik A). Det skal heller ikke registreres FAM-kode og/eller VMM-kode. Disse skal **ikke** registreres med fagstatus A (fører til at elevstatus blir ulik A).

LÆRLINGER/LÆREKANDIDATER SOM FÅR OPPLÆRING PÅ ALTERNATIV VG3 I SKOLE.

Fullførtkode L og K (lærlingen/lærekandidaten er ferdig med læretiden, men vedkommende har ikke tatt fag-/svenneprøven) skal i hovedsak benyttes av fagopplæringskontoret.

Lærlinger/lærekandidater som tar fagopplæring i skole skal, i det skoleadministrative systemet, registreres på programområder på Vg3 med programområdetype L og hvor programområdekategorien er F-/F1/F2/H-. Fullførtkode L (fullført læretid - lærling) og K (fullført læretid - lærekandidat) skal registreres når eleven har **fullført Fagopplæring i skole**. Disse fullførte kodene benyttes pga at lærlingen ennå ikke har vært oppe til fag-/svenneprøven eller kompetanseprøven. Se nærmere informasjon i dokumentet [Fagopplæring i skole 19-10-2015](#) som ligger på vigoiks.no

Lærlinger/lærekandidater som tar fagopplæring i skole (F-/F1/F2/H- på programområder Vg3 med programområdetype L) mangler muligens fag. FOS9000 er opprettet for å benyttes på disse programområdene. Faget skal ha fagstatus M (Fagopplæring i skole). Se nærmere informasjon på vigoiks.no – [her](#).

STATISTIKK SSB-RESULTAT

For årets innrapportering: Resultatet av utdanningen som ble gjennomført skoleåret 2022-2023 Formålet med filen er fastsetting av fullførtkode fra videregående opplæring.

HVA SKAL VÆRE MED PÅ FILEN?

- Elever i fylkeskommunale videregående skoler
- Elever i private videregående skoler
- Elever i statlige videregående skoler
- Privatister med privatist eksamener
- Elever som har vært oppe til ny, særskilt og utsatt eksamen *
- Realkompetansevurderte kandidater (Se side 55 vedr. rapportering av voksne)
- Voksenopplæring (Se side 55 vedr. rapportering av voksne)
- Oppdragsundervisning
- Elever sluttet etter 1. oktober 2022, men bare de som har sluttet i skoleåret 2022-2023.

For å oppdatere VIGO må fylkene også hente inn karakterer som er endret pga klagebehandling. Disse må registreres senest rett før endelig rapportering av ssbResultat (senest 24. september).

HVILKE OPPLYSNINGER SKAL RAPPORTERES TIL SSB?

Filbeskrivelse ssbResultat

Nr	Variabel	Obl	Format	Definisjon	Kommentarer	SAS ¹⁾	Rhb ²⁾
1	Fødselsnummer	J	9(11)	Se registreringshåndboken		\$EK.2	A01
2	Skoleår	J	9(8)		Hvis skole ikke har skoletype L (fagopplæring) er skoleår ett-årig	\$EK.3	
3	Skolenummer	J	9(5)	Se registreringshåndboken	Finnes i VIGO Kodeverksbase	\$EK.4	A06
4	Programområdekode	J	x(10)	Se registreringshåndboken	Finnes i VIGO Kodeverksbase	\$EK.5	A03
5	Elevnavn	N	x(100)		Brukes kun av SSB	\$EL.3	
6	Skolenavn	N	x(100)		Brukes kun av SSB		
7	Organisasjonsnummer	N	x(16)	Se registreringshåndboken			A07
8	Startdato	N	ååååmmdd	Se registreringshåndboken		\$EK.7	B02
9	Avbruddsdato	N	ååååmmdd	Se registreringshåndboken		\$EK.8	B04
10	Fullførtkode	J	x(1)	Se registreringshåndboken	Settes manuelt på skolene: B,I,M,A,H,S. L og K kommer bare fra fagopplæring (inkl. fagopplæring i skole). Dersom fullførtkoden ikke blir overført fra SAS vil det settes X i VIGO. X kan derfor også forekomme på filen.	\$EK.13	B21
11	Rettstype ved inntak	J	x(1)	Rettstype til grunn for inntaket til elevkurset (søkerrettstype). I = Ingen rett U = Ungdomsrett V = Voksenrett F = Fullføringsrett	Retten overføres fra søkerbildet (2S001) til aktuell elevkurslinje i 4S001 i VIGO. For elevkurslinjer uten rettstype overført fra søkerbildet (2S001) benyttes den som er beregnet i VIGO (ligger på elevkurslinjen i 4S001 i VIGO). Retten fra SAS importeres kun i VIGO dersom opplæringen er gitt ut fra Opplæringslova kapittel 4A (Opplæring spesielt organisert for voksne). Dersom søkerrettstype/ beregnet rettstype er I brukes importert rett fra SAS dersom denne er ulik I.	\$EK.18	

12	Elevstatus	J	x(1)	Se registreringshåndboken	Elevstatus beregnes i VIGO. Disse er med: E,A,D,U,I,P,V,O,M,S. L og K kommer bare fra fagopplæring (inkl. fagopplæring i skole). Dersom det mangler fag på et programområde vil elevstatus i VIGO bli beregnet til X. X kan derfor forekomme på filen. Elevstatus kan registreres manuelt i VIGO. Manuell elevstatus overstyrer beregnet elevstatus.		B08
13	Karakterpoeng	N	9(8,2)	Summen av alle karakterer med tallverdi dividert på antall tellende karakterer	Karakterpoeng beregnes i VIGO. Gjennomsnittet regnes med to desimalers nøyaktighet, og det forhøyes. Karakterpoengsummen beregnes deretter ved å multiplisere gjennomsnittet med 10. Vurderingsuttrykkene IB, ID, IV og IM gir nullverdi. IV og IM gir nullverdi <u>kun</u> i gitte tilfeller. Vurderingsuttrykkene B, BM, D, F, GK, IG er <u>ikke</u> med i beregning av karakterpoeng.		
14	Kursprosent	J	9(8,2)	Viser hvor stor andel av programområdet eleven har tatt	Kursprosent beregnes i VIGO. Fagstatusene E,A,N,U,V,O er med i beregning av kursprosenten, og i tillegg S dersom eleven slutter etter rettsdato satt i VIGO lokalbase (kan variere mellom fylkene). Det kan forekomme 0 (null) på filen.		
15	Antall dager fravær på vitnemålet	N	9(3)	Se registreringshåndboken	Fravær på kompetansebevis/vitnemål jf. reg.håndbok. Kun utfylt hvis elevstatus <> V.	\$EK.14	B24
16	Antall enkelttimer fravær på vitnemålet	N	9(4)	Se registreringshåndboken	Fravær på kompetansebevis/vitnemål jf. reg.håndbok. Kun utfylt hvis elevstatus <> V.	\$EK.15	B24
17	Antall fag på elevkurset	J	x(5)		Antall fag på elevkurset beregnes i VIGO. Alle fag (fagkoder) er med. Det kan forekomme 0 (null) på filen.		
18	Antall stryk på elevkurset	J	9(5)	Viser antall stryk som ligger på elevkurset	Antall stryk på elevkurset beregnes i VIGO. Det gis stryk i et fag i disse tilfellene: - Programområde-type er ikke grunnskole - stryk i halvårsvurdering 2/standpunkt og stryk i eksamen - stryk i halvårsvurdering 2/standpunkt og ingen karakter i eksamen - stryk i eksamen Følgende karakterer regnes som stryk: 0,1,IV,IB,ID,IM,IG Det gis bare stryk på videregående. Det kan forekomme 0 (null) på filen.		
19	Bevistype	N	x(2)	Se registreringshåndboken	VM = Vitnemål KB = Kompetansebevis Det kan også forekomme blank.	\$EK.11	B22
20	Elevstatus pr 01.10	N	x(1)	Elevstatus på programområdet pr 01.10	IST gjør en jobb tidlig i oktober som setter «Elevstatus pr 01.10» lik elevstatus på kjøretidspunktet		B08
21	Målform (norsk hovedmål)	N	x(1)		B = Bokmål N = Nynorsk S = Samisk	\$EK.22	B27
22	Rettsstype i hjemfylket	N	x(1)	Elevens søkerrettstype i hjemfylket	I = Ingen rett U = Ungdomsrett V = Voksenrett F = Fullføringsrett		

23	Påbyggingsrett	N	x(1)	Viser om eleven har påbyggingsrett	Hvis eleven har rett til påbygging til generell studiekompetanse etter bestått yrkeskompetanse i løpet av ungdomsretten angis dette med kode 1 (etter § 3-1) eller 2 (etter § 4A-3). I tillegg kan verdiene 0 (ikke utfylt), 3 (ikke påbyggingsrett) og 4 (uavklart) finnes.		
24	Antall dager fravær totalt	N	9(3)	Se registreringshåndboken	Totalt fravær før evt. fratrekk som ikke skal ut på kompetansebevis/vitnemål. Kun utfylt hvis elevstatus <> V.		B24
25	Antall timer fravær totalt	N	9(4)	Se registreringshåndboken	Totalt fravær før evt. fratrekk som ikke skal ut på kompetansebevis/vitnemål. Kun utfylt hvis elevstatus <> V.		B24
26	Vedtak om særskilt språkopplæring	N	X(1)	Se registreringshåndboken	J,N. Angir om eleven har vedtak om særskilt språkopplæring. Gjelder videregående opplæring.		B11

¹⁾ Henvisning til Grensesnitt mellom VIGO og skoleadministrative systemer

²⁾ Henvisning til Registreringshåndboken

Kriterier for utplukk:

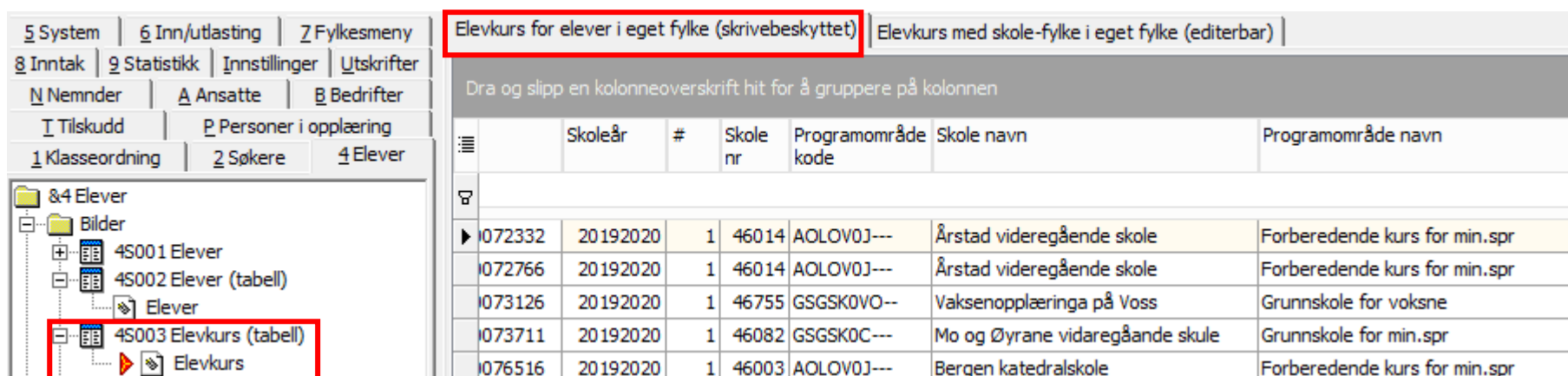
- Skoleår er «forrige skoleår» (1. august til 31. juli)
- Programområdetype er ihht parameter (videregående skole eller grunnskole)
- Elevkurset har ikke avbruddsdato 1/9 eller tidligere
- Elevkurset har ikke programområdetype L og programområdekategori F-, F1, F2 eller H- (fagopplæring i skole). Det forutsettes at disse har fått opprettet en lærekontrakt.

KONTROLLER FØR LEVERING AV SSB-RESULTAT

For å kontrollere elevkurslinjene benyttes gridden i 4S003 Elevkurs (tabell) – Elevkurs for elever i eget fylke (skrivebeskyttet). Selve rettingen må gjøres på elevkurslinjen eller kompetansebeviset i 4S001 Elever.

Nedenstående kontroller vil kontrollere flere elevkurslinjer enn de som trekkes ut på filen til Udir og SSB.

4S003 Elevkurs



Elevkurs for elever i eget fylke (skrivebeskyttet) | Elevkurs med skole-fylke i eget fylke (editorbar)

Dra og slipp en kolonneoverskrift hit for å gruppere på kolonnen

	Skoleår	#	Skole nr	Programområde kode	Skole navn	Programområde navn	
▶	072332	20192020	1	46014	AOLOV0J---	Årstad videregående skole	Forberedende kurs for min.spr
	072766	20192020	1	46014	AOLOV0J---	Årstad videregående skole	Forberedende kurs for min.spr
	073126	20192020	1	46755	GSGSK0VO--	Vaksenopplæringa på Voss	Grunnskole for voksne
	073711	20192020	1	46082	GSGSK0C---	Mo og Øyrane videregående skule	Grunnskole for min.spr
	076516	20192020	1	46003	AOLOV0J---	Bergen katedralskole	Forberedende kurs for min.spr

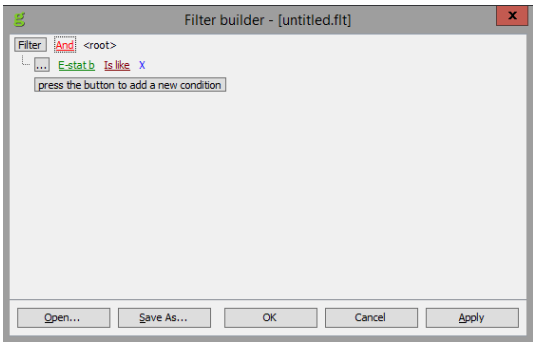
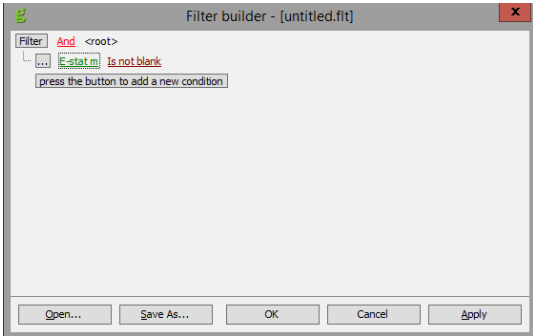
Gjør utvalg på skoleåret **20222023** og kun for **egne** videregående skoler. **Alle filer må derfor starte med alle videregående skoler i eget fylke.**

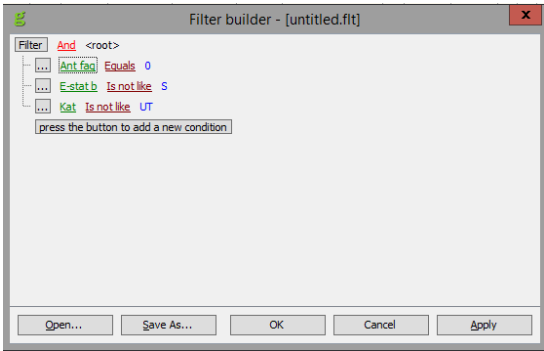
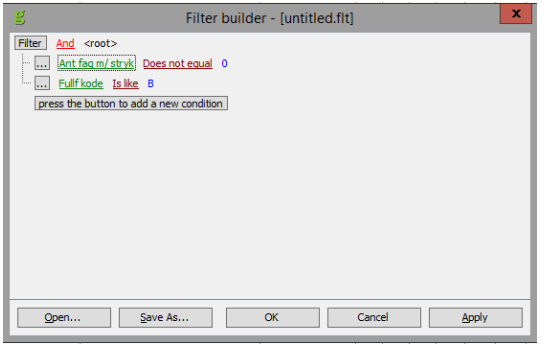
I noen tilfeller kan det også være fornuftig å filtrere bort programområdekodene som starter med GSGSK0.

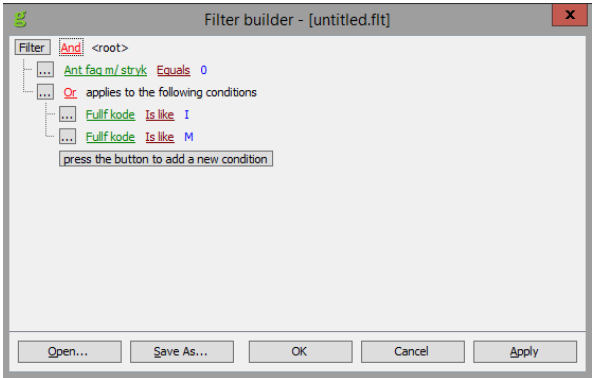
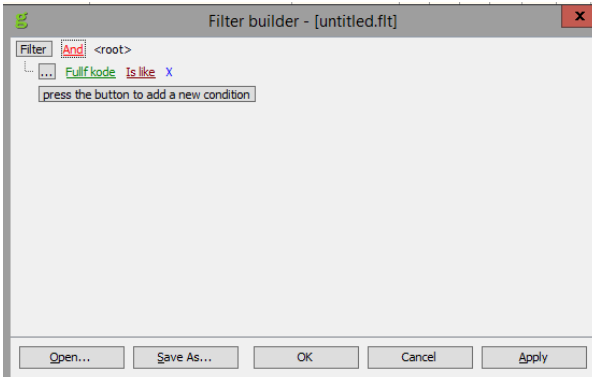
... Programområde kode Does not contain GSGSK0

Filter som inneholder E-stat b kan ta tid å hente frem.

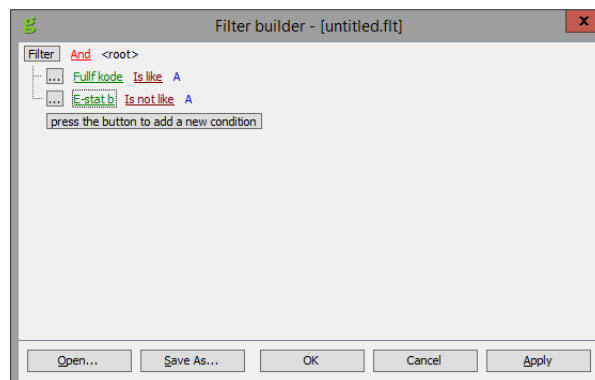
Elevkurslinjer med avbruddsdato 01.09 eller tidligere kan evt. filtreres bort. Disse er ikke med i statistikken.

Variabel	Filter	Kommentarer
Elevstatus Beregnet elevstatus Feltnavn: <i>E-stat b</i>	Det skal <u>ikke</u> forekomme elevstatus X . 	Alle elevkurslinjer skal ha utfylt elevstatus ulik X. <u>Elevstatus</u> beregnes i VIGO på bakgrunn av den fagstatus som registreres ute på skolene. Disse må rettes opp. Det kan være flere grunner til at elever ligger med elevstatus X: <ul style="list-style-type: none"> • Eleven har byttet programområde tidlig i skoleåret, men det er ikke lagt avbruddsdato på utgått programområde. • Elevens fag er ikke overført fra SAS.
Manuell satt elevstatus Feltnavn: <i>E-stat m</i>	I noen få tilfeller kan det være aktuelt å legge inn manuelle elevstatus. 	I hovedsak skal det <u>ikke</u> være nødvendig å registrere noe i feltet <i>E-stat-m</i> . Når eleven har minimum ett fag vil elevstatus beregnes og vise i <i>E-stat b</i> . Elever som får opplæring i utlandet i regi av en fylkeskommunal videregående skole (xxxxx2UT--) vil som regel ikke ha fag på kompetansebeviset for det året de er i utlandet. I disse tilfeller vil det være aktuelt å legge inn manuell elevstatus (<i>E-stat-m</i> på elevkurslinjen). Ta også en kontroll på kursprosenten på disse elevkursradene i forhold til forbruk av rett på skoleåret i utlandet. <u>Elevstatus P på privatisenheten</u> Kontroller at alle elevkurslinjene på privatistenheten har elevstatus P. Unntak kan være dersom privatistenheten skriver ut dokumentasjon for andre skoler. Filter på skolnr for privatisenheten.

<p>Antall fag på elevkurset</p>	 <p>Filter builder - [untitled.fit]</p> <p>Filter And <root></p> <ul style="list-style-type: none"> Ant fag Equals 0 Estat b Is not like S Kat Is not like UT <p>press the button to add a new condition</p> <p>Open... Save As... OK Cancel Apply</p>	<p>Som hovedregel skal alle kompetansebevis ha minimum et fag.</p> <p>Følgende elevkurslinjer kan ligge uten fag:</p> <ul style="list-style-type: none"> • Elever med elevstatus S. Det er elevkurs som er avsluttet før eleven har fått tildelt fag. • Elever med kategori = UT (programområdekode (xxxxx2UT--)). • Elever på skolenr 24499. • Elever på programområder med HT-, HTA eller HTH i 7.-9. posisjon skal minimum ha tildelt en rad med IOP-fagkode dersom de ikke har andre offentlige fagkoder. NB! Det er viktig at IOP-faget er påført elevtimer for å få riktig kursprosent • Læringer/lærekandidater som har fagopplæring i skole (alternativ Vg3 i skole) skal registreres med FOS9000. Se nærmere info på vigoiks.no – Retningslinjer for registrering av læringer/lærekandidater med fagopplæring i skole og Fagkode FOS9000 – Fagopplæring i skole – lærefag Vg3. • Praksiskandidater og voksne som får komprimert opplæring mot skriftlig Vg3-eksamen innen lærefag (xxx3102-eksamen) skal registreres på TEO9000. Dette faget må ha registrert elevtimer for å få riktig kursprosent. Se nærmere info på vigoiks.no – Fagkode TEO9000 – Komprimert opplæring mot skriftlig Vg3 eksamen innen lærefag.
<p>Sammenheng mellom fullførtkode og fag med eller uten stryk</p>	 <p>Filter builder - [untitled.fit]</p> <p>Filter And <root></p> <ul style="list-style-type: none"> Ant fag m/stryk Does not equal 0 Fullfkode Is like B <p>press the button to add a new condition</p> <p>Open... Save As... OK Cancel Apply</p>	<p>Kontroller om det er samsvar mellom karakterer og fullførtkode.</p> <ul style="list-style-type: none"> • Fullførtkode B forutsetter at alle fag på programområdet er bestått (karakter 2-6). • Fullførtkode B er også riktig dersom eleven har fag med stryk (følgende karakterer regnes som stryk 0, 1, I, IB, ID, IM, IG) på kompetansebeviset, men disse er bestått på tidligere skoleår. • Fullførtkode B er også riktig dersom et eller flere fag er bestått på høyere nivå. <p>Se kolonne <i>Beste kar</i> på kompetansebeviset.</p>

	<p>Fullførtkode I eller M og med fag uten stryk</p> 	<ul style="list-style-type: none"> • Kompetansebevis med et eller flere fag med karakter 1 skal som hovedregel ha fullførtkode I. • Kompetansebevis med et eller flere fag med karakter IV og/eller IM skal som hovedregel ha fullførtkode M. Dette gjelder også når kombinasjonen er 1 og IV/IM. <p>Se over under fullførtkode B dersom faget/fagene er bestått tidligere eller på et høyere nivå</p> <p>Se nærmere info på vigoiks.no – Regler for føring av fullførtkoder.</p> <ul style="list-style-type: none"> • Elever som kun tar enkeltfag (deltidselev), og hvor resterende fag ikke er tatt tidligere, skal som hovedregel ha fullførtkode H.
<p>Fullførtkode</p>	<p>Det skal derfor <u>ikke</u> forekomme fullførtkode X.</p> 	<p>Alle elevkurslinjer skal ha utfylt fullførtkode.</p> <p>Kompetansebevis med fullførtkode X må påføres riktig fullførtkode.</p> <p>Se nærmere info på vigoiks.no – Regler for føring av fullførtkoder.</p>

Sammenheng mellom fagstatus, elevstatus og fullførkode for elever med IOP-fagkoder offentlige fagkoder med fagstatus A + FAM05



Motsatt kontroll:



Dette filtere tar tid å hente frem.

Det bør være sammenheng mellom den elevstatus elever har fått beregnet i VIGO og den fullførkode som er satt ute på skolene.

En elev med IOP-fagkode eller ordinær fagkode med IV og FAM05 **skal** ha fagstatus **A** på disse fagene, fullførkode **A** og vil få beregnet elevstatus **A**.

Elevkurslinjer hvor fullførkode er **A** og elevstatus er ulik **A** bør kontrolleres.

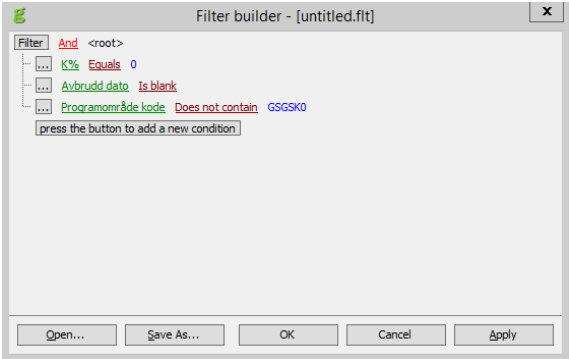
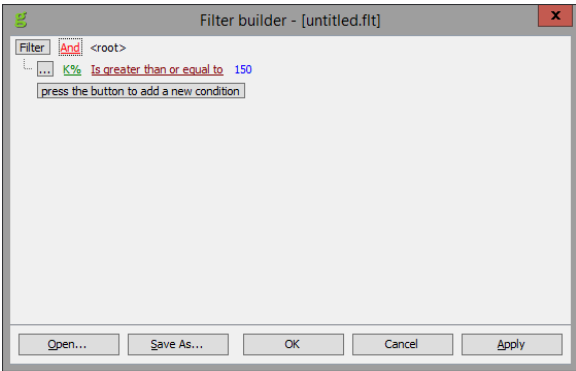

Dersom eleven ikke har IOP-fagkode og heller ikke har ett eller flere ordinære fagkoder med IV og FAM05 kan det være fullførkode som er feil.

I slike tilfeller skal muligens fullførkode være **B**, **I**, **M** eller **H** avhengig av karakterer og antall fag på kompetansebeviset.

Tilsvarende motsatt om eleven har fått elevstatus **A** og fullførkode ulik **A**.

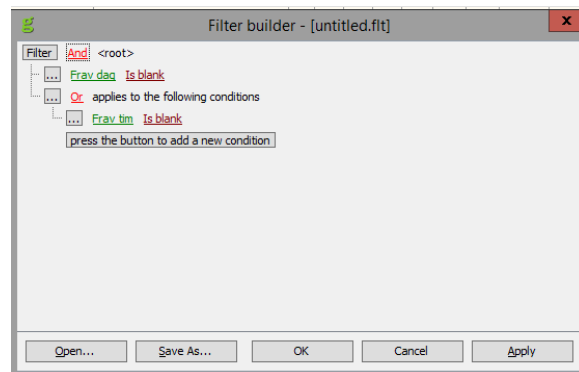
Elevstatus **A** blir beregnet dersom eleven har IOP-fag eller har fått **IV** og **FAM05** i ett eller flere ordinære fag. Fagstatus på disse skal også være **A**. Disse elevene **skal** også ha fullførkode **A**.

Dersom det ligger elevstatus **S** og fullførkode **S** er det helt greit.

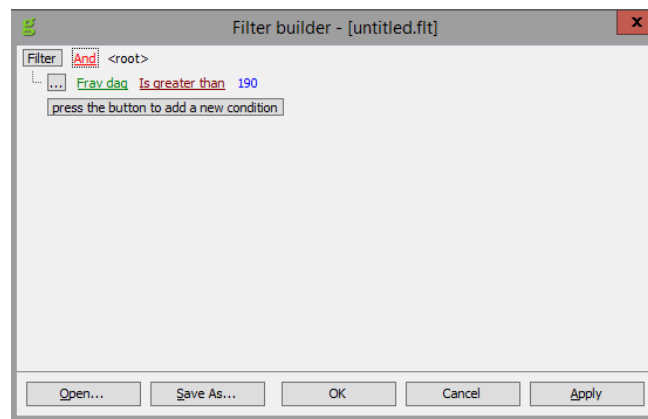
<p>Kursprosent</p>	<p>Kursprosent lik 0</p>  <p>Kursprosent større enn 150%</p>  <p>Kursprosent mellom 0 og 10</p> 	<p>Elever som har opplæring skal ha elevkurslinjer med kursprosent ulik 0.</p> <ul style="list-style-type: none"> • Elevkurslinjer med elevstatus S vil ha kursprosent ulik 0 dersom eleven har sluttet etter fylkets rettsdata (5S001, mappekort Generelt, felt <i>Forbruk av rett fom</i>). • Grunnskolekoder (GSGSK0VG-- og GSGSK0MG--) ligger med kursprosent 0. • Privatister som bare tar eksamen i fag uten elevtimer (eks muntlige fag) vil ligge med kursprosent = 0. Derfor viktig å <u>ikke</u> ha med eksamensenheten i filteret. <p>Ovennevnte grupper kan dere se bort fra.</p> <p>Alle andre med kursprosent lik 0 må kontrolleres.</p> <ul style="list-style-type: none"> • Dette kan være elevkurslinjer som inneholder for mange fag. Eksempel fag både fra Vg1 og Vg2. Elevkurslinjene bør kontrolleres. • For elevkurslinjer med høy kursprosent og kategori HT kan det være tildelt max elevtimetall på en IOP-fagkode i tillegg til ordinære fagkoder. Her bør elevtimetallet på IOP-fagkoden reduseres slik at totaltimetallet på elevkurslinjen tilsvarer ca 100 prosent. • Kan forekomme elevkurslinjer for privatistenheten med høy kursprosent. Det vil være privatister som har tatt eksamen i veldig mange fag i løpet av skoleåret (høst- og våreksamen). <p>Elevkurslinjer med kursprosentene større enn 0 og mindre enn 10. Kan være</p> <ul style="list-style-type: none"> • Deltidselever • Elever som tar ny, utsatt eller særskilt eksamen • Elever som har opplæring på programområdekoder for lærefag er kanskje registrert med TEO9000 med et lavt elevtimetall. <p>Disse skal det ikke gjøres noe med.</p> <p>Andre må kontrolleres.</p>
---------------------------	---	---

Fravær fager og timer

Fravær mangler



Antall dager over 190

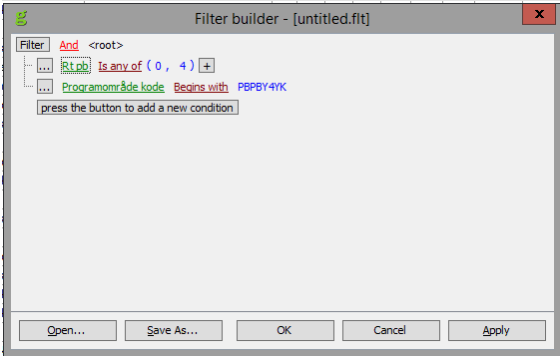
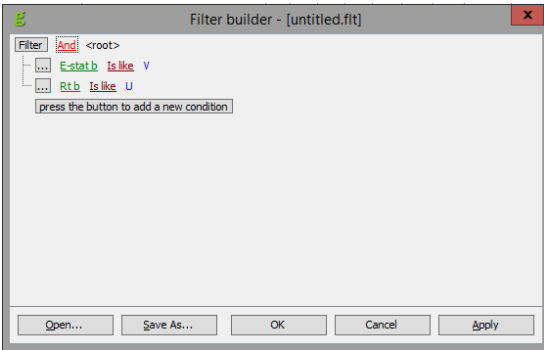


Det skal føres fravær for alle elever med elevstatus ulik V og S.

Dersom en elev ikke har noe fravær gjennom året skal skolesystemet sende 0 dager og/eller 0 timer til VIGO.

Det er elevkurslinjer med blank i *Frav dag* og/eller *Frav tim* som må kontrolleres

Dersom en elev har fravær mer enn 190 dager er noe feil. Skoleåret er på ca 190 dager.

Påbyggingsrett	<p>Elevkurslinjer som er blank eller uavklart</p> 	<p>Gjelder kun for programområdekodene som starter med PBPBY4YK.</p> <p>Skal vise hvilken påbyggingsrett (§ 3-1 eller § 4A-3) eleven er tatt inn på.</p> <p>0 = blank 1 = § 3-1 Påbyggingsrett 2 = § 4A-3 Påbyggingsrett 3 = Ikke påbyggingsrett 4 = Uavklart</p>
Elever med ungdomsrett og elevstatus = V		<p>Ungdom med rett til videregående opplæring etter opplæringslova § 3-1 (ungdomsrett), kan etter søknad velge å gjennomføre sin opplæring etter opplæringslova § 4A-3. Ungdommen får da voksenrett.</p> <p>Dersom dette er elever som tar videregående opplæring etter § 4A-3 skal disse ha voksenrett.</p> <p>For evt retting se dokumentet «Tilbakemelding fra Vigo IKD på ssbResutat og ssbResultatfag 2022-2023 – 11.08.2023» som ble sendt til fylkene sammen med info om tilbakemeldingsfilene</p>

DUBLETTKONTROLL

Dere finner oversikt over dublett ved å benytte 5A022 Kontroll bevis – 240 Dubletter på elevkurs. Se side 56-58.

Loggen på 5A022

```
31.07.2022 20:07 I Kjører kontroll-rutine 240: Dubletter på elevkurs
31.07.2022 20:07 D Fnr Skoleår Ra Refnr Elevnavn Skole Skolenavn Kurskode Kursnavn E F I Kurspros Karpoeng Antfag Antall Kommentar
```

Ra Radnummer på elevkurslinjen i 4S001
E Elevstatus
F Fullførtkode
I Inntakskode (ikke aktuell i forbindelse med statistikklevering)

Loggen kan hentes opp i 5S059. Se side 57.

Her vil dere få opp alle dubletter på skoleåret 2022-2023.

Dersom eleven har en rad på skole med opplæring og en rad med elevstatus P (Privatist) kan dere hoppe over disse. Det tilsier at personen har tatt privatisteksamen i et eller flere fag samtidig som vedkommende har opplæring på en skole.

Også elever med en rad med elevstatus S (Avbrudd hele programområdet) og en rad med opplæring på skole kan dere hoppe over. Her har eleven sluttet på en skole og flyttet over på en annen skole eller har to ulike rader (ulik programområdekoder) på samme skole.

I begynnelsen av august fikk fylkene tilbakemelding på 1. levering (foreløpig) av ssbResultat og ssbResultatfag. Her vil dere finne de dublettene som forekommer i uttrekket fra IST og er levert til Udir/SSB. Dere får gjøre et valg om dere vil bruke den listen eller ovennevnte kontroll i 5A022.

STATISTIKK SSB-RESULTATFAG

For årets innrapportering: Fag pr. elev på programområdet som ble gjennomført skoleåret 2022-2023

HVA SKAL VÆRE MED PÅ FILEN?

- Alle fag for elevene og elevkursene som er på ssbResultat.

Filen benyttes i forhold til Utdanningsdirektoratet sin karakterstatistikk.

HVILKE OPPLYSNINGER SKAL RAPPORTERES TIL SSB?

Filbeskrivelse ssbResultatFag

Nr	Variabel	Obl	Format	Definisjon	Kommentar	SAS ¹⁾	Rhb ²⁾
1	Fødselsnummer	J	9(11)	Se ssbResultat	Finnes i ssbResultat	\$KL.2	A01
2	Skoleår	J	9(8)			\$KL.3	
3	Skolenummer	J	9(5)			\$KL.4	A06
4	Programområdekode	J	x(10)			\$KL.5	A03
5	Fagkode	J	x(7)	Se registreringshåndboken	Finnes i VIGO Kodeverksbase	\$KL.6	A04
6	Fagstatus	J	x(1)	Se registreringshåndboken	Disse er med: E,A,F,G,N,U,P,R,V,O,M,S	\$KL.17	B07
7	Karakter halvårsvurdering 1	N	x(2)	Se registreringshåndboken	Finnes i VIGOs karakter-tabell som en aktiv karakter (hvis utfylt)	\$KL.8	B26
8	Karakter halvårsvurdering 2	N	x(2)	Se registreringshåndboken	Finnes i VIGOs karakter-tabell som en aktiv karakter (hvis utfylt)	\$KL.9	B26
9	Karakter standpunkt	N	x(2)	Se registreringshåndboken	Finnes i VIGOs karakter-tabell som en aktiv karakter (hvis utfylt)	\$KL.10	B26
10	Karakter skriftlig eksamen (Udir høst)	N	x(2)	Se registreringshåndboken	Finnes i VIGOs karakter-tabell som en aktiv karakter (hvis utfylt). Viser eksamensresultat på høsteksamen.		
11	Karakter skriftlig eksamen (Udir vår)	N	x(2)	Se registreringshåndboken	Finnes i VIGOs karakter-tabell som en aktiv karakter (hvis utfylt). Viser eksamensresultat på våreksamen.		
12	Karakter skriftlig eksamen	N	x(2)	Se registreringshåndboken	Finnes i VIGOs karakter-tabell som en aktiv karakter (hvis utfylt). Viser beste eksamens-karakter dette skoleåret.	\$KL.11	B26
13	Karakter muntlig eksamen (Udir høst)	N	x(2)	Se registreringshåndboken	Finnes i VIGOs karakter-tabell som en aktiv karakter (hvis utfylt). Viser eksamensresultat på høsteksamen.		
14	Karakter muntlig eksamen (Udir vår)	N	x(2)	Se registreringshåndboken	Finnes i VIGOs karakter-tabell som en aktiv karakter (hvis utfylt). Viser eksamensresultat på våreksamen.		
15	Karakter muntlig eksamen	N	x(2)	Se registreringshåndboken	Finnes i VIGOs karakter-tabell som en aktiv karakter (hvis utfylt). Viser beste eksamens-karakter dette skoleåret.	\$KL.12	B26
16	Karakter annen eksamen (Udir høst)	N	x(2)	Se registreringshåndboken	Finnes i VIGOs karakter-tabell som en aktiv karakter (hvis utfylt). Viser eksamensresultat på høsteksamen.		
17	Karakter annen eksamen (Udir vår)	N	x(2)	Se registreringshåndboken	Finnes i VIGOs karakter-tabell som en aktiv karakter (hvis utfylt). Viser eksamensresultat på våreksamen.		
18	Karakter annen eksamen	N	x(2)	Se registreringshåndboken	Finnes i VIGOs karakter-tabell som en aktiv karakter (hvis utfylt). Viser beste eksamens-karakter dette skoleåret. Eksamens karakterer som ikke er skriftlig eller muntlig (pt gjelder dette praktisk eller muntlig-praktisk eksamen).	\$KL.13	B26 B15
19	Skoleår 2	N	9(8)	Alternativt skoleår	Brukes hvis faget er tatt et annet skoleår enn hovedskoleåret.	\$KL.16	

20	Skolenummer 2	N	9(5)	Alternativt skolenummer	Brukes hvis faget er tatt ved en annen skole enn hovedskolen.	\$KL.15	
21	Er linja aktiv?	J	x(1)	Viser om faget er med i beregningen av kursprosent	J hvis fagstatus E, A, N, U, V, O eller fagstatus S og avbruddsdato >= fylkets startdato for forbruk av rett det aktuelle skoleåret, og ellers N.		
22	Elevtimer	N	9(4)	Se registreringshåndboken	Fag som ikke har timetall i GREP	\$KL.21	B09
23	Fagstatus pr 01.10	N	x(1)	Fagstatus på faget pr 01.10	IST gjør en jobb tidlig i oktober som setter «Fagstatus pr 01.10» lik fagstatus på kjøretidspunktet	\$KL.28	B07
24	Fagmerknad (Udir høst)	N	x(5)	Se registreringshåndboken	Viser FAM-koden for høsteksamen		
25	Fagmerknad (Udir vår)	N	x(5)	Se registreringshåndboken	Viser FAM-koden for våreksamen		
26	Fagmerknad (kode)	N	x(5)	Se registreringshåndboken	Også kalt FAM-kode	\$KL.24	B16
27	Karakterstatus	N	x(1)	Se registreringshåndboken	Disse er med: E,K,N,U,S,B,A	\$KL.26	B23
28	Termin	N	X(1)		H=Høst, V=Vår		
29	Realkompetanse-vurdert dato	N	ååååmmdd	Se registreringshåndboken	Dato for når faget er realkompetansevurdert. Dersom det ligger dato i dette feltet og samtidig fagstatus V og karakter i standpunkt/eksamen, viser det at kandidaten tidligere har vært realkompetansevurdert med resultat IG.		E1

¹⁾ Henvisning til Grensesnitt mellom VIGO og skoleadministrative systemer

²⁾ Henvisning til Registreringshåndboken

Kriterier for utplukk:

- Alle fag for individet på ssbResultat

Skoleår 2 og Skolenummer 2 benyttes dersom eleven har tatt faget et annet skoleår og/eller ved en annen skole. Legges inn på selve kompetansebeviset.

KONTROLLER FØR LEVERING AV SSB-RESULTATFAG

For å kontrollere fagene benyttes griddene i 4S007 Karakterlinjer på egne skoler (tabell Selve rettingen må gjøres på kompetansebeviset i 4S001 Elever.

Nedenstående kontroller vil kontrollere flere elevkurslinjer enn de som trekkes ut på filen til Udir og SSB.

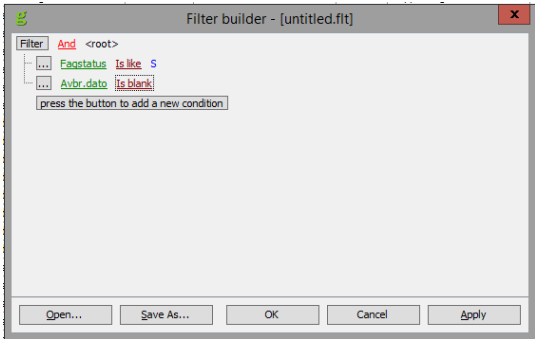
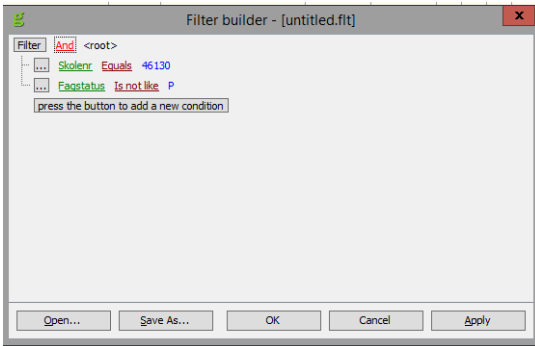
4S007 Karakterlinje på egne skoler

[illegible]

Gjør utvalg på skoleåret **20222023**.

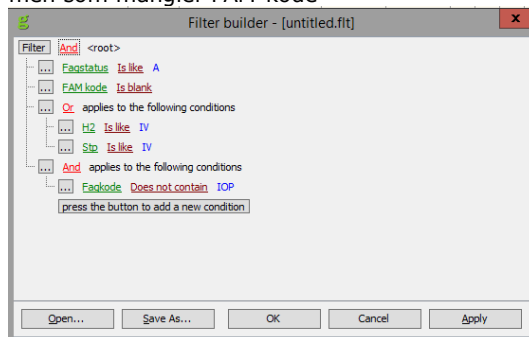
Hva er viktig å kontrollere

- Elevens fagstatus. At denne er i forhold til hvilken opplæring eleven har fått. Se Registreringshåndboken under [Fagstatus](#).
- Elevtimer på fag som ikke har standard elevtimer. Se Registreringshåndboken under [Elevtimer](#).

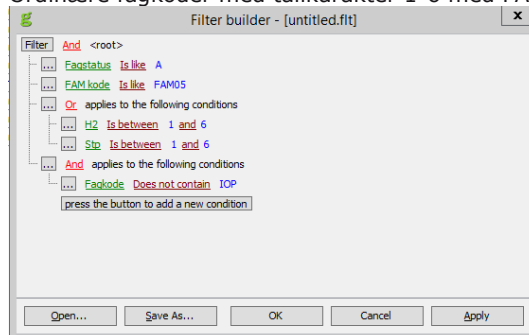
Kontroll	Filter	Kommentarer
Fagstatus	<p>Fagstatus S og avbruddsdato blank</p>  <p>Filter på Fagstatus ulik P på privatistenheten</p> 	<p>Alle med fagstatus S skal ha utfyllt avbruddsdato på faget. Som hovedregel skal disse ikke ha utfyllt karakterer i H2 og St.pkt.</p> <p>Kontroller at fagradene på privatistenheten har fagstatus P. Dersom det er karakter F eller GK i st.pkt og/eller eksamen med fagstatus f.eks. F eller G er det OK.</p> <p>Dersom det er tallkarakterer eller IM og fagstatus f.eks. E er det stor sannsynlighet for at dette skulle vært P.</p>

Individuell opplæringsplan

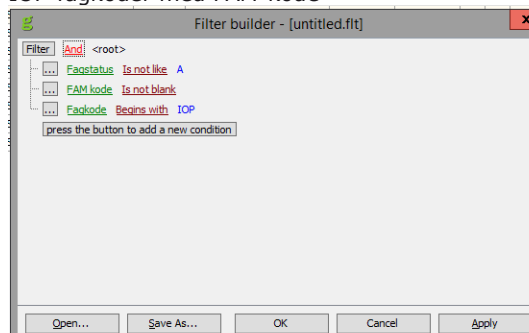
Ordinære fagkoder med fagstatus **A** og karakter **IV**, men som mangler FAM-kode



Ordinære fagkoder med tallkarakter 1-6 med FAM05



IOP-fagkoder med FAM-kode



Fagstatus skal være **A** (spesialundervisning) for alle som får vedtak om spesialundervisning og individuell opplæringsplan.

- Dersom det settes karakter **IV** (Ikke vurderingsgrunnlag) **skal** det føres **FAM05** Individuell opplæringsplan. Gjelder ordinære fagkoder.
Unntak: dersom eleven skal ha FAM21 eller FAM51.

Se [føringsskrivet pkt 11.3](#) – Ikke vurderingsgrunnlag (IV) – kompetansebevis.

- Dersom det settes tallkarakter (**1-6**) skal det **ikke føres** FAM05 selv om fagstatus er **A** (spesialundervisning).

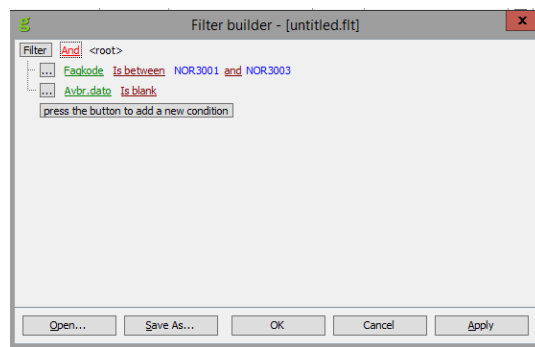
IOP-fagkodene (IOP1000, IOP2000, IOP3000, IOP4000 og IOP5000) skal **ikke** ha utfylt FAM-kode. Det skal føres fagstatus A (spesialundervisning)

Se [føringsskrivet pkt 11.3](#) – Ikke vurderingsgrunnlag (IV) – kompetansebevis.

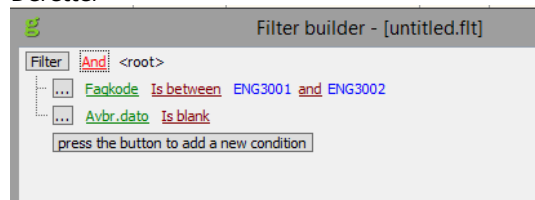
<p>Ikke vurderingsgrunnlag</p>	<p>Ordinære fag med IV som mangler FAM-kode</p>  <p>The screenshot shows a 'Filter builder' window with a tree structure. The root is 'And <root>'. It has two main branches: 'FAM kode Is blank' and 'Or applies to the following conditions'. The 'Or' branch contains 'H2 Is like IV' and 'Stp Is like IV'. The 'And' branch contains 'Fagkode Does not contain IOP'. The 'And' branch also contains 'Avbr dato Is blank'. There is a button 'press the button to add a new condition' at the bottom.</p>	<p>Her har skolen glemt å legge på FAM-kode.</p> <p>Resultatet viser de som har karakteren IV i H2 eller Stp</p> <p>Utgangspunktet er at alle disse som hovedregel skal ha en FAM-kode.</p> <ul style="list-style-type: none"> FAM21 Ikke vurderingsgrunnlag FAM51 Overskredet fraværsgrænse <p>Elever som får IV i Stp skal som hovedregel ikke ha utfylt eksamenskarakter (Skr, Mun eller Ann). Se spesielt det som omtaler tverrfaglig eksamen.</p> <p>Se føringsskrivet pkt 5.4 – Ikke grunnlag for vurdering i fag (IV).</p>
<p>Ikke møtt til eksamen</p>	<p>Ordinære fagkoder med IM til eksamen utan FAM-kode</p>  <p>The screenshot shows a 'Filter builder' window with a tree structure. The root is 'And <root>'. It has two main branches: 'FAM kode Is blank' and 'Or applies to the following conditions'. The 'Or' branch contains 'Skr Is like IM', 'Mun Is like IM', and 'Ann Is like IM'. The 'And' branch contains 'Avbr dato Is blank'. There is a button 'press the button to add a new condition' at the bottom.</p>	<p>Her har skolen glemt å legge på FAM-kode.</p> <p>Resultatet viser de som har karakteren IM i Stp, Mun eller Ann</p> <p>Utgangspunktet er at alle disse skal ha en FAM-kode.</p> <ul style="list-style-type: none"> FAM29 Eksamen ikke avlagt FAM39 Dokumentert fravær <p>Se føringsskrivet pkt 6.3 – Elever som ikke møter til eksamen</p>

Annullering av eksamen		<p>Her har skolen glemt å legge på FAM-kode.</p> <p>Resultatet viser de som har karakteren F (fritatt) i Skr, Mun eller Ann, men mangler FAM-kode.</p> <p>Se føringsskriver pkt 6.2 – Annullering av eksamen eller karakter til eksamen.</p>
Elevtimer		<p>For noen gitte fag må skolen legge inn elevtimer.</p> <p>Hvilke fag dette gjelder finner du i Registreringshåndboken.</p> <p>Dersom det mangler elevtimer på disse fagene vil kursprosenten på elevkurslinjen bli for lav.</p> <p>Når det gjelder IOP-fagkodene skal disse ha fagstatus A (spesialundervisning)</p> <p>I utvalget er tatt med de vanligste fagkodene.</p>
Voksne som er realkompetansevurdert		<p>Kandidater som er realkompetansevurdert skal ha GK i kolonnen for <i>eksamen Ann</i>. Skal <u>ikke</u> ha utfyllt eksamensform. Riktig FAM-kode er FAM18</p> <p>Se føringsskrivet pkt 5.3 – Godkjent realkompetanse</p>

**NOR3001-NOR3003
ENG3001-ENG3003**



Deretter



Her må dere kontrollere at det som er nevnt nedenfor er riktig.

Tilrettelagt treårig løp for elever fra språklige minoriteter

Viser til [Udir 1-2023, pkt 3.3](#)

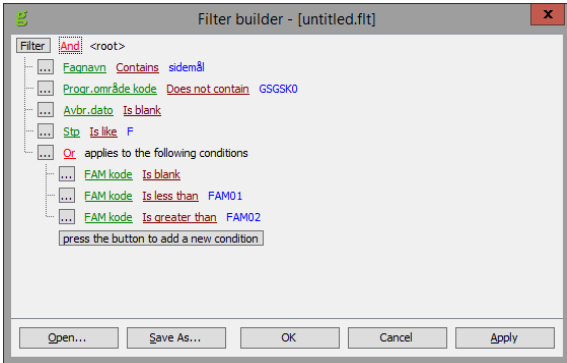
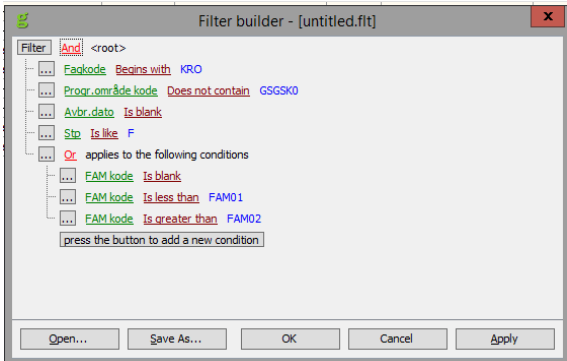
NB! Fagkodene kan **kun** benyttes på studieforberedende utdanningsprogram.

NOR3001, NOR3002, NOR3003 - Styrking av norsk
Det skal føres karakter **D** og **FAM19** (Utv. omf. i norsk)
Karakteren skal registreres som standpunktkarakter.

ENG3001, ENG3002, ENG3003 - Styrking av engelsk
Det skal føres karakter **D** og **FAM26** (Utv. omf. i engelsk)
Karakteren skal registreres som standpunktkarakter.

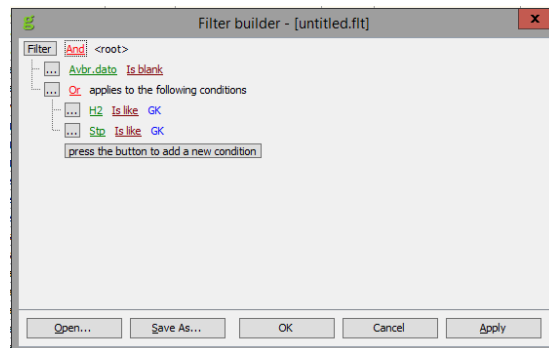
Det skal også registreres [elevtimer](#) på fagkoden.

Nedenfor vises kombinasjoner av fagstatus, karakter og FAM-koder. Dette er en oppsummering av Udir sitt skriv [«Føring av vitnemål og kompetansebevis for videregående opplæring i Kunnskapsløftet 2023»](#)

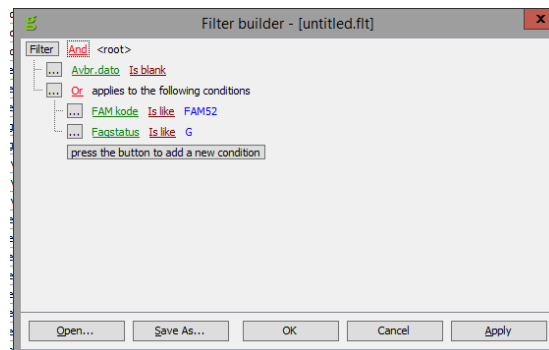
Kontroll	Forslag til utvalg	Kommentarer
Fritak for opplæring Fritak for vurdering med karakter	<p>Her må det kontrolleres på hver av kolonnene H2 og Stp. Kan ikke gjøres samlet.</p> <p>Norsk sidemål</p>  <p>Gjenta det samme for kroppsøving</p> 	<p>Fagstatus skal være F (Fritatt) for alle.</p> <p>Fritak fra opplæring i skriftlig sidemål Karakter F (Fritatt) i rubrikken for standpunkt. FAM01 Fritatt fra opplæring</p> <p>Se føringsskrivet pkt 7.1 – Fritak fra opplæring i skriftlig sidemål</p> <p>Fritak for vurdering med karakter i skriftlig sidemål Karakter F (Fritatt) i rubrikken for standpunkt. FAM02 Fritatt fra opplæring</p> <p>Se føringsskrivet pkt 7.3 – Fritak fra vurdering med karakter i skriftlig sidemål og kroppsøving for elever.</p> <p>Fritak fra opplæring i kroppsøving (for elev) Karakter F (Fritatt) i rubrikken for standpunkt. FAM01 Fritatt fra opplæring</p> <p>Se føringsskrivet pkt 7.2 – Fritak fra opplæring i kroppsøving for elever</p> <p>Fritak for vurdering med karakter i kroppsøving Karakter F (Fritatt) i rubrikken for standpunkt. FAM02 Fritatt fra opplæring</p> <p>Se føringsskrivet pkt 7.3 – Fritak fra vurdering med karakter i skriftlig sidemål og kroppsøving for elever.</p>

Godkjenning av tidligere bestått opplæring i Norge eller i utlandet

Fagstatus og FAM-kode



Karakter GK



Fag som er godkjent:

Fagstatus skal være **G** (Godkjent fag fra tidligere)
Karakter **GK** (Godkjent) i standpunkt
FAM52 Godkjent etter søknad

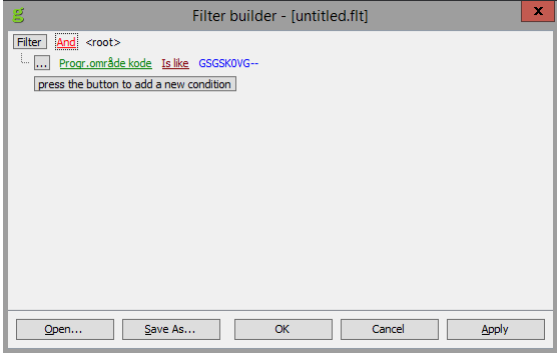
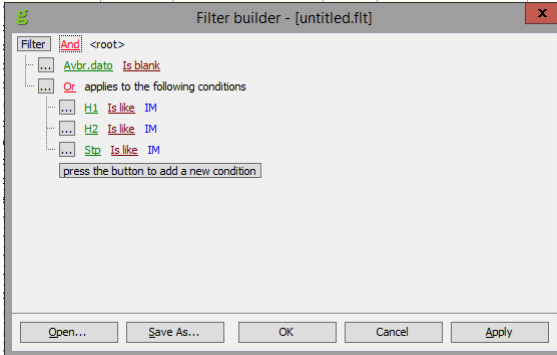
Her må det kontrolleres at

- Fagstatus = **G** (Godkjent fag fra tidligere)
- FAM-kode = **FAM52**

Se [føringsskrivet pkt 7.6](#) – Godkjenning av tidligere bestått opplæring i Norge eller i utlandet.

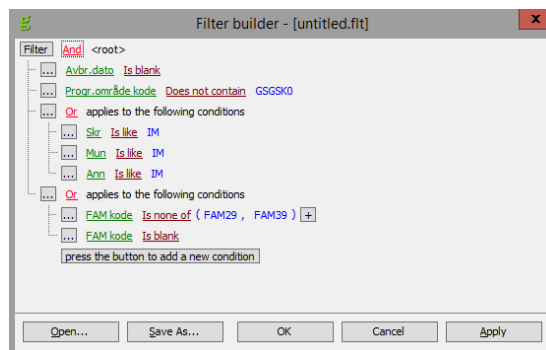
Her må det kontrolleres at

Karakteren er **GK** i riktig karakterkolonne.

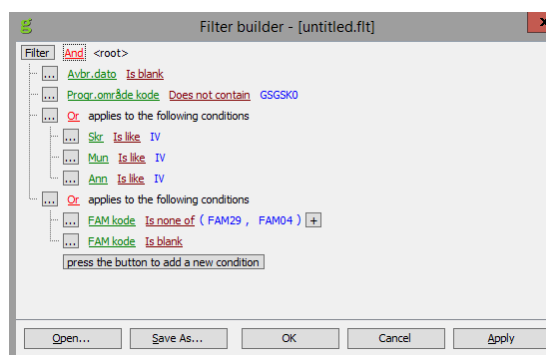
<p>Fag tatt fra videregående opplæring på ungdomstrinnet</p>	 <p>The screenshot shows a 'Filter builder' window with a tree view. The root is '<root>' with a child 'Filter' which has a child 'And'. Under 'And' is a single condition: 'Progr.område.kode Is like GSGSK0VG--'. Below the tree is a text box that says 'press the button to add a new condition'. At the bottom are buttons for 'Open...', 'Save As...', 'OK', 'Cancel', and 'Apply'.</p>	<p>Når eleven tar et fag fra videregående opplæring når de går i grunnskolen skal fagkoden ha påført FAM46</p> <p>Programområdekoden som skal benyttes på disse er GSGSK0VG--</p>
<p>Karakter IM i kolonnene for H1, H2, Stp</p>	 <p>The screenshot shows a 'Filter builder' window with a tree view. The root is '<root>' with a child 'Filter' which has a child 'And'. Under 'And' is a child 'Or' which applies to the following conditions: 'Avbr.date Is blank', 'H1 Is like IM', 'H2 Is like IM', and 'Stp Is like IM'. Below the tree is a text box that says 'press the button to add a new condition'. At the bottom are buttons for 'Open...', 'Save As...', 'OK', 'Cancel', and 'Apply'.</p>	<p>Karakter IM skal kun forekomme i eksamenskolonner.</p> <p>Dersom det forekommer IM på H1, H2 eller Stp er dette feilregistrering fra skolen.</p>

Eksamenskarakter IM, IV eller F

Karakter IM til eksamen



Karakter IV til eksamen



Gjelder elever som ikke har møtt til eksamen.

Kontrollen viser elever med **IM** til eksamen som mangler FAM-kode eller er registrert med mulig feil FAM-kode

Ikke møtt til eksamen (uten gyldig grunn)

Karakter **IM** (Ikke møtt) i feltet for aktuell eksamenskarakter (S, M, Ann)

Aktuell eksamensform

FAM29 Eksamen ikke avlagt

Ikke møtt til eksamen (dokumentert fravær)

Karakter **IM** (Ikke møtt) i feltet for aktuell eksamenskarakter (S, M, Ann)

Aktuell eksamensform

FAM39 Dok. Fravær jf § 3-35

Se [føringsskrivet pkt 6.3](#) – Elever som ikke møter til eksamen

Elev som er bortvist fra eksamen

Karakter **IV** (Ikke vurderingsgrunnlag) i feltet for aktuell eksamenskarakter (S, M, Ann)

Aktuell eksamensform

FAM29 Eksamen ikke avlagt

Se [føringsskrivet pkt 6.5](#) – Bortvising til eksamen

Annullering av eksamen som følge av fusk

Karakter **IV** (Ikke vurderingsgrunnlag) i feltet for aktuell eksamenskarakter (S, M, Ann)

Aktuell eksamensform

FAM04 Eksamen annullert

Ved slik annullering skal standpunktkarakter slettes.

Se [føringsskrivet pkt 6.6](#) – Annullering som følge av fusk

	<p>Karakter F til eksamen</p> 	<p>Annullering av eksamen av Utdanningsdirektorater</p> <ul style="list-style-type: none"> Når eksamen er annullert av Udir på grunn av formelle feil eller av en annen årsak ikke er avvirket i samsvar med reglene <p>Karakter F (Fritatt) i feltet for aktuell eksamenskarakter (S, M, Ann) Aktuell eksamensform FAM04 Eksamen annullert</p> <p>Se føringsskrivet pkt 6.2 – Annullering av eksamen eller karakter til eksamen</p> <p>Annullering av karakter til eksamen etter klage</p> <ul style="list-style-type: none"> Karakter F (Fritatt) i feltet for aktuell eksamenskarakter <p>Aktuell eksamensform FAM04 Eksamen annullert</p> <p>Se føringsskrivet pkt 6.2 – Annullering av eksamen eller karakter til eksamen Se også føringsskriver pkt 6.8 – Annullering av eksamen 22. mai 2023</p> <p>I noen tilfeller skal karakteren være «stiplet linje» (blank i VIGO) ved eksamen. <u>Disse er vanskelig å kontrollere</u></p> <p>Når eksamen er annullert av Udir og de ikke har gitt dispensasjon Blank i eksamenskolonnen (dvs ikke karakter) (S, M, Ann) Aktuell eksamensform FAM04 Eksamen annullert Se føringsskrivet pkt 6.2 – Annullering av eksamen eller karakter til eksamen</p> <p>Avlyst eksamen</p> <ul style="list-style-type: none"> Blank i eksamenskolonnen (dvs ikke karakter) (S, M, Ann) <p>Aktuell eksamensform FAM36 Eksamen avlyst, jf. Vedlegg Se føringsskrivet pkt 6.7 – Avlyst eksamen</p>
<p>Opplæring i fremmedspråk på ungdomstrinnet og krav til fremmedspråk i studieforberedende utdanningsprogram</p>		<p>Gjelder elever som bytter fremmedspråk fra ungdomsskolen til videregående.</p> <ul style="list-style-type: none"> Aktuell karakter <p>FAM46 Fullført <fagkode> u.tr</p>

Elever med rett til særskilt språkopplæring		<p>Dersom eleven ikke er gått over til ordinær læreplan i norsk ved avsluttet opplæring, skal det likevel føres fagkoder for det ordinære norskfaget. (Føringsskrivet pk 10.2)</p> <ul style="list-style-type: none"> Karakter IV (Ikke vurderingsgrunnlag) FAM41 Språkoppl <fagkode grunnleggende norsk og/eller fagkode for morsmål> OBS! Disse kan få karakter F (Fritatt) i skriftlig sidemål.
Eksamensform		<p>I hovedsak skal alle eksamenskarakterer ha utfylt eksamensform.</p> <p>Unntak:</p> <ul style="list-style-type: none"> Voksne som er realkompetansevurdert (Føringsskrivet pkt 5.3) Godkjenning og fritak for privatister og voksne (Føringsskrivet pk 7.6)

TILBAKEMELDINGER FRA SSB OG UDIR PÅ "SSB-RESULTAT OG SSB-RESULTATFAG"

Etter 1. innsending vil fylkene få tilbake fra Utdannings-direktoratet på evt. mangler på innsendingen. I første halvdel av august blir excel-filene lagt ut på fylket sitt område på ftp-serveren i mappen for SSB/Udir.

Det kommer en felles tilbakemelding fra SSB og Udir. Sammen med excel-filen vil det bli sendt ut et informasjonsskriv som forklarer hva som er feil/advarsler/informasjon.

STATISTIKK SSB-ELEV

For årets innrapportering: Elever pr 01.10.2023

Formålet med filen er å tallfeste antall elever inneværende skoleåret, samt kursprosenten for disse elevene.

HVA SKAL VÆRE MED PÅ FILEN?

- Elever i fylkeskommunale videregående skoler i eget fylke pr 01.10.2023
- Elever i private videregående skoler pr 01.10.2023
- Elever i statlige videregående skoler pr 01.10.2023
- Voksne som går ordinære programområde pr 01.10.2023 (Se side 43 vedr. rapportering av voksne)
- Oppdragsundervisning pr 01.10.2023

HVILKE OPPLYSNINGER SKAL RAPPORTERES TIL SSB?

Filbeskrivelse ssbElev

Nr	Variabel	Obi	Format	Definisjon	Kommentarer	SAS ¹⁾	Rhb ²⁾
1	Fødselsnummer	J	9(11)	Se registreringshåndboken		\$EK.2	A01
2	Skoleår	J	9(8)		Hvis skole ikke har skoletype L (fagopplæring) er skoleår ett-årig	\$EK.3	
3	Skolenummer	J	9(5)	Se registreringshåndboken	Finnes i VIGO Kodeverksbase	\$EK.4	A06
4	Programområdekode	J	x(10)	Se registreringshåndboken	Finnes i VIGO Kodeverksbase	\$EK.5	A03
5	Elevnavn	N	x(100)		Brukes kun av SSB	\$EL.3	
6	Skolenavn	N	x(100)		Brukes kun av SSB		
7	Organisasjonsnummer	N	x(16)	Se registreringshåndboken			A07
8	Antall årstimer for eleven på elevkurset	N	9(5)	Viser hvor mange timer eleven har tatt av programområdet.	Faget teller hvis (fagstatus E,A,N,U,V,O) eller (fagstatus S og avbruddsdato er etter fylkets rettsdato). Det kan forekomme 0 (null) på filen.		
9	Kursprosent	J	9(8,2)	Viser hvor stor andel av programområdet eleven har tatt.	Fagstatusene E,A,N,U,V,O er med i beregning av kursprosenten, og i tillegg S dersom eleven slutter etter rettsdato satt i VIGO lokalbase (kan variere mellom fylkene). Det kan forekomme 0 (null) på filen.		
10	Rettstype ved inntak	J	x(1)	Rettstype til grunn for inntaket til elevkurset. I = Ingen rett U = Ungdomsrett V = Voksenrett F = Fullføringsrett	Retten overføres fra søkerbildet (2S001) til aktuell elevkurslinje i 4S001 i VIGO. For elevkurslinjer uten rettstype overført fra søkerbildet (2S001) benyttes den som er beregnet i VIGO (ligger på elevkurslinjen i 4S001 i VIGO). Retten fra SAS importeres kun i VIGO dersom opplæringen er gitt ut fra Opplæringslova kapittel 4A (Opplæring spesielt organisert for voksne). Dersom søkerrettstype/beregnet rettstype er I brukes importert rett fra SAS dersom denne er ulik I.		
11	Elevstatus	J	x(1)	Se registreringshåndboken	Elevstatus beregnes i VIGO. Disse er med: E,A,D,U,I,P,V,O,M,S. L og K kommer bare fra fagopplæring (inkl. fagopplæring i skole). Dersom det mangler fag på et programområde vil elevstatus i VIGO bli beregnet til X. X kan derfor forekomme på filen. Elevstatus kan registreres manuelt i VIGO. Manuell elevstatus overstyrer beregnet elevstatus.		B08
12	Antall fag på elevkurset	J	9(5)		Antall fag på elevkurset beregnes i VIGO. Alle fag er med. Det kan forekomme 0 (null) på filen.		
13	Elevstatus pr 01.10	N	x(1)	Elevstatus på programområdet pr 01.10	IST gjør en jobb tidlig i oktober som setter «Elevstatus pr 01.10» lik elevstatus på kjøretidspunktet		B08
14	Karakterpoeng fra grunnskolen	N	9(8,2)		Karakterpoeng fra grunnskolen beregnes i VIGO. Kun utfyllt hvis Vg1.		

15	Rettstype i hjemfylket	N	x(1)	Elevens søkerrettstype i hjemfylket	I = Ingen rett U = Ungdomsrett V = Voksenrett F = Fullføringsrett		
16	Påbyggingsrett	N	x(1)	Viser om eleven har påbyggingsrett	Hvis eleven har rett til påbygging til generell studiekompetanse etter bestått yrkeskompetanse i løpet av ungdomsretten angis dette med kode 1 (etter § 3-1) eller 2 (etter § 4A-3). I tillegg kan verdiene 0 (ikke utfylt), 3 (ikke påbyggingsrett) og 4 (uavklart) finnes.		

¹⁾ Henvisning til Grensesnitt mellom VIGO og skoleadministrative systemer

²⁾ Henvisning til Registreringshåndboken

Kriterier for utplukk:

- Skoleår er «inneværende skoleår» (1. august til 31. juli)
- Programområdetype er ihht parameter (videregående skole)
- Elevkurset er aktivt per telledato (1/10)
- Elevkurset har ikke programområdetype L og programområdekategori F-, F1, F2 eller H- (fagopplæring i skole). Det forutsettes at disse har fått opprettet en lærekontrakt.
- Elevstatus <> P
- Elevstatus <> V eller det finnes minst 1 karakterlinje med fagstatus V på elevkurset

Definisjon på "Elevkurset er aktivt per telledato (1/10)":

- Startdato = blank eller <= 1/10
- Avbruddsdato = blank eller > 1/10

KONTROLLER FØR LEVERING AV SSB-ELEV

For å kontrollere elevkurslinjene benyttes griddene i 4S003 Elevkurs (tabell) – Elevkurs for elever i eget fylke (skrivebeskyttet). Selve rettingen må gjøres på elevkurslinjen eller kompetansebeviset i 4S001 Elever.

Nedenstående kontroller vil kontrollere flere elevkurslinjer enn de som trekkes ut på filen til Udir og SSB.

4S003 Elevkurs

5 System

6 Inn/utlasing

7 Fylkesmeny

8 Inntak

9 Statistikk

Innstillinger

Utskrifter

N Nemnder

A Ansatte

B Bedrifter

T Tilskudd

P Personer i opplæring

1 Klasseordning

2 Søkere

4 Elever

4 Elever

Bilder

4S001 Elever

4S002 Elever (tabell)

Elevkurs

4S003 Elevkurs (tabell)

Elevkurs

Elevkurs for elever i eget fylke (skrivebeskyttet)

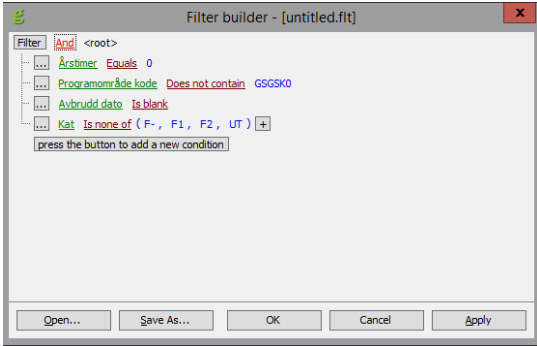
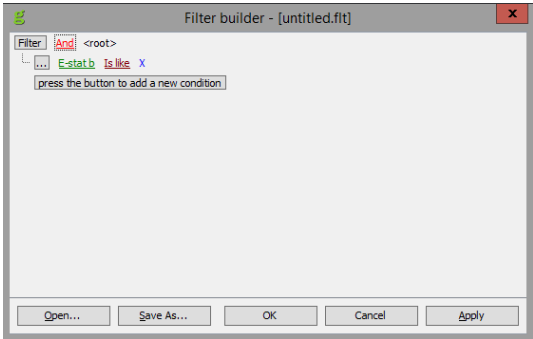
Elevkurs med skole-fylke i eget fylke (editorbar)

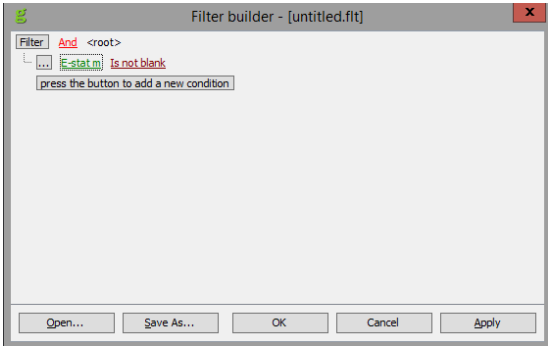
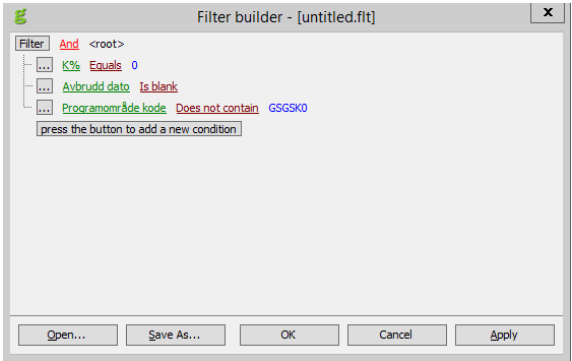
Dra og slipp en kolonneoverskrift hit for å gruppere på kolonnen

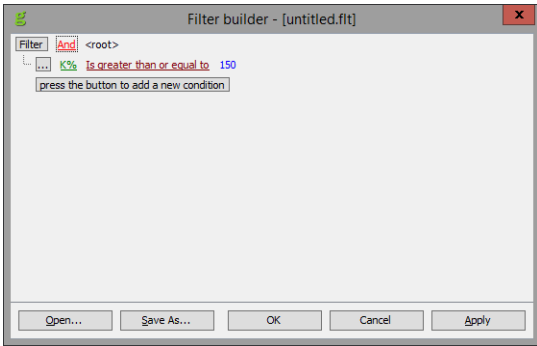

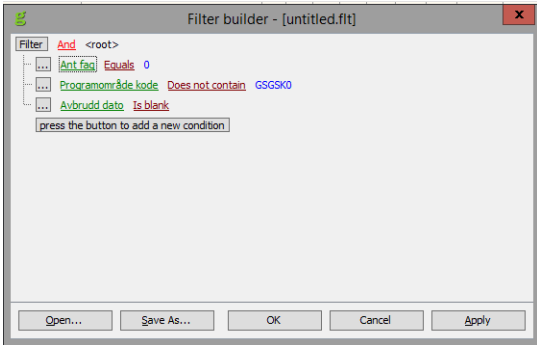
	Skoleår	#	Skole nr	Programområde kode	Skole navn	Programområde navn
▶072332	20192020	1	46014	AOLOV0J---	Årstad videregående skole	Forberedende kurs for min.spr
▶072766	20192020	1	46014	AOLOV0J---	Årstad videregående skole	Forberedende kurs for min.spr
▶073126	20192020	1	46755	GSGSK0VO--	Vaksenopplæringa på Voss	Grunnskole for voksne
▶073711	20192020	1	46082	GSGSK0C---	Mo og Øyrane videregående skule	Grunnskole for min.spr
▶076516	20192020	1	46003	AOLOV0J---	Bergen katedralskole	Forberedende kurs for min.spr

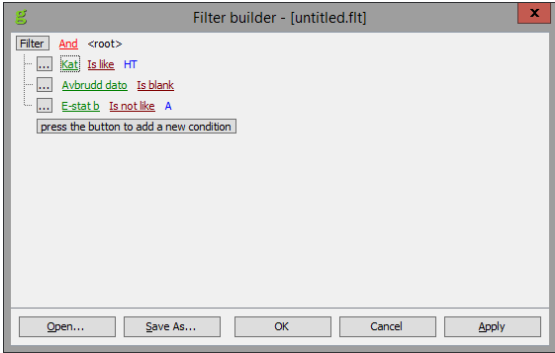
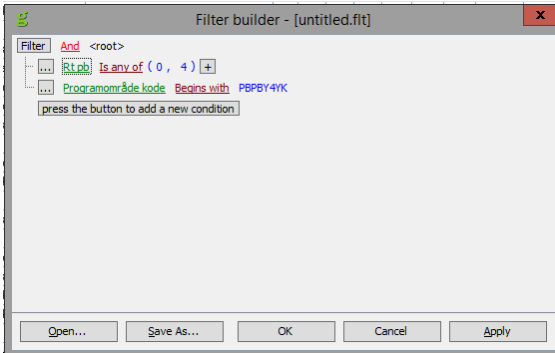
Gjør utvalg på skoleåret **20232024** og kun for **egne** videregående skoler.

Elevkurslinjer med avbruddsdato før 01.10 kan evt. filtreres bort. Disse er ikke med i statistikken.

Variabel	Filter	Kommentarer
Antall årstimer for elevkurset Feltnavn: Årstimer 0	<p>Elevkurslinjer med årstimer 0 (null) må kontrolleres for elevstatus E og A.</p> 	<p>Fagstatusene E, A, N, U, V, O er med i beregning av årstimer på kurset. Fagstatus S er med i årstimer dersom eleven er sluttet etter rettsdato (satt av hvert fylke i VIGO Lokalbase).</p> <p>Filter på <i>Årstimer</i> = 0. Eksporter til excel og legg filer på E, V og X.</p> <p>Kompetansebevis som kun har fag med fagstatus R (Realkompetansevurdert) vil ligge med årstimer 0. Det samme gjelder kompetansebevis med kun fagstatus F eller G. Disse er helt grei.</p>
Elevstatus Beregnet elevstatus Feltnavn: <i>E-stat b</i>	<p>Alle elevkurslinjer skal ha utfylt elevstatus.</p> <p>Det skal derfor <u>ikke</u> forekomme elevstatus X.</p> 	<p><u>Elevstatus</u> beregnes i VIGO på bakgrunn av den fagstatus som registreres ute på skolene.</p> <p>Disse må rettes opp. Det kan være flere grunner til at elever ligger med elevstatus X:</p> <ul style="list-style-type: none"> • Eleven har byttet programområde tidlig i skoleåret, men det er ikke lagt avbruddsdato på utgått programområde. • Elevens fag er ikke overført fra SAS.

Variabel	Filter	Kommentarer
<p><i>Manuell satt elevstatus</i></p> <p>Feltnavn: <i>E-stat m</i></p>		<p>I noen <u>få</u> tilfeller kan det være aktuelt å legge inn manuelle elevstatus.</p> <p>I hovedsak skal det <u>ikke</u> være nødvendig å registrere noe i feltet <i>E-stat-m</i>. Når eleven har minimum ett fag vil elevstatus beregnes og vise i <i>E-stat b</i>.</p> <p>Elever som får opplæring i utlandet i regi av en fylkeskommunal videregående skole (xxxxx2UT--) vil som regel ikke ha fag på kompetansebeviset for det året de er i utlandet. I disse tilfeller vil det være aktuelt å legge inn manuell elevstatus (<i>E-stat-m</i> på elevkurslinjen).</p> <p>Ta også en kontroll på kursprosenten på disse elevkursradene i forhold til forbruk av rett på skoleåret i utlandet.</p> <p><u>Elevstatus P på privatisenheten</u> Kontroller at alle elevkurslinjene på privatistenheten har elevstatus P. Unntak kan være dersom privatistenheten skriver ut dokumentasjon for andre skoler.</p> <p>Filter på skolnr for privatisenheten.</p>
<p>Kursprosent</p>	<p>Kursprosent lik 0</p> 	<p>Elever som har opplæring skal ha elevkurslinjer med kursprosent ulik 0.</p> <ul style="list-style-type: none"> • Elevkurslinjer med elevstatus S vil ha kursprosent ulik 0 dersom eleven har sluttet etter fylkets rettsdata (5S001, mappekort Generelt, felt <i>Forbruk av rett fom</i>). • Grunnskolekoder (GSGSK0VG-- og GSGSK0MG--) ligger med kursprosent 0. • Privatister som bare tar eksamen i fag uten elevtimer (eks muntlige fag) vil ligge med kursprosent = 0. Derfor viktig å <u>ikke</u> ha med eksamensenheten i filteret. <p>Ovennevnte grupper kan dere se bort fra.</p> <p>Alle andre med kursprosent lik 0 må kontrolleres.</p>

Variabel	Filter	Kommentarer
	<p>Kursprosent større enn 150%</p>  <p>Kursprosent mellom 0 og 10</p> 	<ul style="list-style-type: none"> • Dette kan være elevkurslinjer som inneholder for mange fag. Eksempel fag både fra Vg1 og Vg2. Elevkurslinjene bør kontrolleres. • For elevkurslinjer med høy kursprosent og kategori HT kan det være tildelt max elevtimetall på en IOP-fagkode i tillegg til ordinære fagkoder. Her bør elevtimetallet på IOP-fagkoden reduseres slik at totaltimetallet på elevkurslinjen tilsvarer ca 100 prosent. • Kan forekomme elevkurslinjer for privatistenheten med høy kursprosent. Det vil være privatister som har tatt eksamen i veldig mange fag i løpet av skoleåret (høst- og våreksamen). <p>Elevkurslinjer med kursprosentene større enn 0 og mindre enn 10. Kan være</p> <ul style="list-style-type: none"> • Deltidselever • Elever som tar ny, utsatt eller særskilt eksamen • Elever som har opplæring på programområdekoder for lærefag er kanskje registrert med TEO9000 med et lavt elevtimetall. <p>Disse skal det ikke gjøres noe med.</p> <p>Andre må kontrolleres.</p>
<p>Antall fag på elevkurset</p>		<p>Som hovedregel skal alle kompetansebevis inneholde minimum et fag.</p> <ul style="list-style-type: none"> • Elever på programområder med HT-, HTA eller HTH i 7.-9. posisjon skal minimum ha tildelt en fagrad med IOP-fagkode dersom de ikke har andre offentlige fagkoder. NB! Det er viktig at IOP-faget er påført elevtimer for å få riktig kursprosent • Læringer/lærekandidater som har fagopplæring i skole (alternativ Vg3 i skole) skal registreres med FOS9000. Se nærmere info på vigoiks.no – Retningslinjer for registrering av læringer/lærekandidater med fagopplæring i skole og Fagkode FOS9000 – Fagopplæring i skole – lærefag Vg3. • Praksiskandidater og voksne som får komprimert opplæring mot skriftlig Vg3-eksamen innen lærefag (xxx3102-eksamen) skal registreres på TEO9000. Dette faget må ha registrert elevtimer for å få riktig kursprosent. Se nærmere info på vigoiks.no – Fagkode TEO9000 –

Variabel	Filter	Kommentarer
		Komprimert opplæring mot skriftlig Vg3 eksamen innen lærefag. Unntak noen grupper som kan ligge uten fag: <ul style="list-style-type: none"> • Elever som er utvekslingselever på skolekode 24499. Disse får automatisk med elevstatus I. • Elever som får opplæring i utlandet i regi av en fylkeskommunal videregående skole
Elever med programområde-kode xxxxx1HTxx		Som hovedregel skal disse ligge med elevstatus A . En feil kan være at skolen ikke har lagt på fagstatus A for elever som har fått vedtak om spesialundervisning.
Påbyggingsrett	Elevkurslinjer som er blank eller uavklart 	Gjelder kun for programområdekodene som starter med PBPBY4YK. Skal vise hvilken påbyggingsrett (§ 3-1 eller § 4A-3) eleven er tatt inn på. 0 = blank 1 = § 3-1 Påbyggingsrett 2 = § 4A-3 Påbyggingsrett 3 = Ikke påbyggingsrett 4 = Uavklart

DUBLETTKONTROLL

Dere finner oversikt over dublett ved å benytte 5A022 Kontroll bevis – Kontrollrutine 240 Dubletter på elevkurs. Se side 56-58.

Loggen på 5A022

```
31.07.2022 20:07 I Kjører kontroll-rutine 240: Dubletter på elevkurs
31.07.2022 20:07 D Fnr Skoleår Ra Refnr Elevnavn Skole Skolenavn Kurskode Kursnavn E F I Kurspros Karpoeng Antfag Antall Kommentar
```

Ra Radnummer på elevkurslinjen i 4S001
E Elevstatus
F Fullførtkode
I Inntakskode (ikke aktuell i forbindelse med statistikklevering)

Loggen kan hentes opp i 5S059. Se siden 57.

Her vil dere få opp alle dubletter på skoleåret 2023-2024.

Dersom eleven har en rad på skole med opplæring og en rad med elevstatus P (Privatist) kan dere hoppe over disse. Det tilsier at personen har tatt privatisteksamen i et eller flere fag samtidig som vedkommende har opplæring på en skole. Også elever med en rad med elevstatus S (Avbrudd hele programområdet) og en rad med opplæring på skole kan dere hoppe over. Her har eleven sluttet på en skole og flyttet over på en annen skole eller har to ulike rader (ulik programområdekode) på samme skole.

Etter 1. levering (10. november) vil fylkene få tilbakemelding på ssbElev og ssbElevfag. Her vil dere finne de dublettene som forekommer i uttrekket fra IST og som er levert til Udir/SSB. Dere får gjøre et valg om dere vil bruke den listen eller ovennevnte kontroll i 5A022.

STATISTIKK SSB-ELEV FAG

For årets innrapportering: Fag pr. elev pr 01.10.2023

HVA SKAL MED PÅ FILEN?

- Alle fag for elevene og elevkursene som er på ssbElev

Filen benyttes i forhold til Utdanningsdirektoratet som statistikk om elevers fagvalg.

HVILKE OPPLYSNINGER SKAL RAPPORTERES TIL SSB?

Filbeskrivelse ssbElevFag

Nr	Variabel	Obl	Format	Definisjon	Kommentar	SAS ¹⁾	Rhb ²⁾
1	Fødselsnummer	J	9(11)	Se ssbElev	Finnes i ssbElev	\$KL.2	A01
2	Skoleår	J	9(8)			\$KL.3	
3	Skolenummer	J	9(5)			\$KL.4	A06
4	Programområdekode	J	x(10)			\$KL.5	A03
5	Fagkode	J	x(7)	Se registreringshåndboken	Finnes i VIGO Kodeverksbase	\$KL.6	A04
6	Fagstatus	J	x(1)	Se registreringshåndboken	Disse er med: E,A,F,G,N,U,P,R,V,O,M,S	\$KL.17	B07
7	Skolenummer 2	N	9(5)	Alternativt skolenummer	Brukes hvis faget er tatt ved en annen skole enn hovedskolen	\$KL.15	
8	Er linja aktiv?	J	x(1)	Viser om faget er med i beregningen av kursprosent	J hvis fagstatus E, A, N, U, V, O eller fagstatus S og avbruddsdato <= fylkets startdato for forbruk av rett det skoleåret, og ellers N.		
9	Elevtimer	N	9(4)	Se registreringshåndboken	Fag som ikke har timetall i GREP	\$KL.21	B09
10	Fagstatus pr 01.10	N	x(1)	Fagstatus på faget pr 01.10	IST gjør en jobb tidlig i oktober som setter «Fagstatus pr 01.10» lik fagstatus på kjøretidspunktet	\$KL.28	B07

¹⁾ Henvisning til Grensesnitt mellom VIGO og skoleadministrative systemer

²⁾ Henvisning til Registreringshåndboken

Kriterier for utplukk:

- Alle fag for elever på ssbElev

Skolenummer 2 benyttes dersom eleven har tatt faget ved en annen skole. Legges inn på selve kompetansebeviset.

KONTROLLER FØR LEVERING AV SSB-ELEVFAK

For å kontrollere fagene benyttes griddene i 4S007 Karakterlinjer på egne skoler (tabell Selve rettingen må gjøres på kompetansebeviset i 4S001 Elever.

Nedenstående kontroller vil kontrollere flere elevkurslinjer enn de som trekkes ut på filen til Udir og SSB.

4S007 Karakterlinje på egne skoler

8 Inntak	9 Statistikk	Innstillinger	Utskrifter
N Nemnder	A Ansatte	B Bedrifter	
T Tilskudd	P Personer i opplæring		
S System	6 Inn/utlastering	Z Fylkesmeny	
1 Klasseordning	2 Søkere	4 Elever	

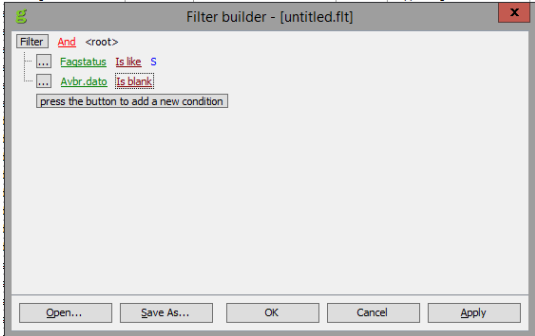
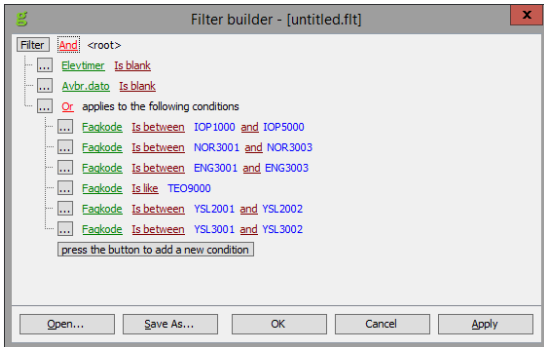
44 Elever	
Bilder	
45001 Elever	
45002 Elever (tabell)	
45003 Elevkurs (tabell)	
45004 OT-linjer (tabell)	
45005 Ungdomsrett uten elevkurs/OT	
45006 Elevkurs (tabell)	
45007 Karakterlinjer på egne skoler (
Karakterlinjer på egne skoler	

Karakterlinjer på egne skoler i skoleåret 2021/2022																			
Dra og slipp en kolonneoverskrift hit for å gruppere på kolonnen																			
Id	Eleven	Skoleår	#	Skolenr	Skolenavn	Progr.område kode	Programområdenavn	Fagkode	Fagnavn	Startdato	Avbr.dato	H1	H2	Stp	Skr	Mun	Ann	Eks. form	Eks. termin
Klikk her for å definere et filter																			
1073126	Tuwa-...	2021/2022	1	46063	Voss vidaregåande skule	BABMO2----	Betong og mur	BMO2001	Dokumentasjon og kommun...	06.08.2021		4	4					V	
1073126	Tuwa-...	2021/2022	1	46063	Voss vidaregåande skule	BABMO2----	Betong og mur	BMO2002	Betong og mur	06.08.2021		4	5					V	
1073126	Tuwa-...	2021/2022	1	46063	Voss vidaregåande skule	BABMO2----	Betong og mur	BMO2003	Tverrfaglig eksamen							P		V	
1073126	Tuwa-...	2021/2022	1	46063	Voss vidaregåande skule	BABMO2----	Betong og mur	KRO1018	Kroppssving vg2	06.08.2021		5	5					V	
1073126	Tuwa-...	2021/2022	1	46063	Voss vidaregåande skule	BABMO2----	Betong og mur	NOR1262	Norsk	06.08.2021		5	5					V	
1073126	Tuwa-...	2021/2022	1	46063	Voss vidaregåande skule	BABMO2----	Betong og mur	SAK1001	Samfunnskunnskap	06.08.2021		3	3					V	
1073126	Tuwa-...	2021/2022	1	46063	Voss vidaregåande skule	BABMO2----	Betong og mur	YFF4209	Yrkesfaglig fordypning vg2	06.08.2021		4	5					V	
1073126	Tuwa-...	2021/2022	1	46063	Voss vidaregåande skule	BABMO2----	Betong og mur	BMO1000	Betong og mur	06.08.2021		4	4					V	

Gjør utvalg på skoleåret **2023/2024**.

Hva er viktig å kontrollere

- Elevens fagstatus. At denne er i forhold til hvilken opplæring eleven har fått. Se Registreringshåndboken under [Fagstatus](#).
- Elevtimer på fag som ikke har standard elevtimer. Se Registreringshåndboken under [Elevtimer](#).

Kontroll	Filter	Kommentarer
Fagstatus S	<p>Fagstatus S og avbruddsdato blank</p> 	<p>Alle med fagstatus S skal ha utfylt avbruddsdato på faget. Som hovedregel skal disse ikke ha utfylt karakterer i H2 og St.pkt.</p>
Elevtimer		<p>For noen gitte fag må skolen legge inn elevtimer.</p> <p>Hvilke fag dette gjelder finner du i Registreringshåndboken.</p> <p>Dersom det mangler elevtimer på disse fagene vil kursprosenten på elevkurslinjen bli for lav.</p> <p>Når det gjelder IOP-fagkodene skal disse ha fagstatus A (spesialundervisning)</p> <p>I utvalget er tatt med de vanligste fagkodene.</p>

TILBAKEMELDINGER FRA SSB PÅ "SSB-ELEV" OG «SSB-ELEV FAG»

I forkant av 1. levering av ssbElev (senest uke 43) vil fylkene få tilbakemelding på om det ligger programområdekoder eller fagkoder som **ikke** er aktiv for skoleåret 2023-2024. Disse må rettes opp. Eventuelle feil **må** meldes tilbake til aktuell skole slik at koden også blir rettet opp i det skoleadministrative systemet.

Etter 1. innsending (levert 25. oktober) vil fylkene få tilbake fra Utdanningsdirektoratet på evt. mangler på innsendingen. Excel-filen blir lagt ut senest 27. oktober (med forbehold om at kontrollene går greit i statistikkssystemet til Udir) på fylket sitt område på ftp-serveren i mappen for SSB/Udir.

Det kommer en felles tilbakemelding fra SSB og Udir. Sammen med excel-filen vil det bli sendt ut et informasjonsskriv som forklarer hva som er feil/advarsler/informasjon.

RAPPORTERING AV VOKSNE

De voksne rapporteres til SSB/Udir på **ssbResultat** og **ssbElev**.

Alle voksendata blir nå levert på **ssbResultat** og **ssbElev**. Fagdata blir levert på **ssbResultatfag** og **ssbElevfag**.

Data på voksne elever kan komme inn i VIGO både fra de skoleadministrative systemene (Visma InSchool (ViS) eller IST administrasjon) og/eller fra voksensystemene (VIGO Voksen eller annet voksen-system).

På **ssbResultat** (se side 16) rapporteres voksne som i skoleåret 2021-2022 enten bare har vært realkompetansevurdert i ett eller flere fag, bare har hatt opplæring i ett eller flere fag eller har en kombinasjon av realkompetansevurdering og opplæring. Gjelder også praksiskandidater som har vært oppe til tverrfaglig eksamen (eksamen må gjennomføres før kandidaten kan gå opp til fag-/svenneprøve).

For å komme med på **ssbElev** (se side 33) må en voksen kandidat ha ett eller flere fag med fagstatus V på skoleåret 2022-2023. Det vil si at kandidaten må ha opplæring i minimum ett fag pr 01.10.2022.

MAPPEKORT FOR VAKSNE PÅ 4S001

Data på voksne legges i mappekortet Voksen på 4S001. Der er også mulig å registrere disse data direkte inn i VIGO.

Felter som er markert med piler er med på filene til SSB

Passiv søknad? ☐ Søknad om veiledning ☐
Voksen/fullt rett innfridd? ☐ Søknad om realkompetansevurdering ☐ 19.05.2010
Realkompetansevurdert? ☐ Søknad om videregående opplæring ☐ 01.09.2010
Ønsker komp. på lavere nivå? ☐
Praksiskandidat/privatist? ☐
Får teoriopplæring? ☐
Fullført teoriopplæring? ☒ Realkompetansevurdert dato 19.05.2010
Lærling iht. pgr. 11-12.1? ☐ Tilbud 23.08.2010
Avkortet opplæring? ☒ Nei til tilbud
Studieretning TP Start-dato opplæring 07.09.2010
Planlagt fullført
Overstyring/beregning
Fullført grunnskolen? Ja ☒ Avbrudd planlagt løp
Fullført videregående? Ben ☐ Bestått teoriopplæring 07.06.2011
Fk. tilbud i eget fylke? Ben ☐ Bestått ønsket kompetanse
Basiskrav fullt rett? Ben ☐ Fullført ønsket kompetanse

Realkompetansevurdert dato

ssbResultat nr 13
se side 17
ssbElev nr 12
se side 33

KONTROLL AV KOMPETANSEBEVIS 5A022

Rapporten **5A022 Kontroller bevis** kan benyttes til å kontrollere alle kompetansebevisene i lokalbasen. Det er viktig å begrense utvalget.

Utvalg på skoleår 2022-2023 (resultatfilen) og 2023-2024 (elevfilen).

Kontrollrutine 040, 160, 170 og 240 er aktuell i forbindelsen med rapporteringen til SSB/Udir.

Kontrollrutine 130 og 140 kan være aktuell i forbindelse med import av karakterer fra SAS til VIGO.

Det skal **IKKE** være hake på noen av disse linjene:

Kun kontrollere bevis for årets søkere

Kun kontrollere bevis som er kompetansegivende for årets søknad

Oppstartsbildet ser slik ut:

RUTINE 240: DOUBLETTER PÅ ELEVKURS

1. Elevkursets skoleår er innenfor angitt utvalg.
2. Elevkursets programområdekode er innenfor angitt utvalg.
3. Elevkursets skolenr er innenfor angitt utvalg.
4. Elevens avgiverskolenr er innenfor angitt utvalg.
5. Elevens refnr er utfylt (hvis "Kun kontrollere bevis for årets søkere").
6. Elevkursets programområde er kompetansegivende for minst ett av elevens ønsker (hvis "Kun kontrollere bevis som er kompetansegivende for årets søknad").
7. Elevkurset har ikke avbruddsdato.
8. Det finnes et annet elevkurs på samme skoleår uten avbruddsdato.
9. Elevkurset er i eget fylke eller det finnes et annet elevkurs på samme skoleår uten avbruddsdato i eget fylke.
10. Elevkursets elevstatus er ikke S eller P.
11. GSGSK0---- og GSGSK0VG-- regnes kun som dublett hvis det ikke finnes en annen dublett.